



Sistema Informativo
Nazionale per lo sviluppo
dell'agricoltura



ministero delle politiche agricole
alimentari, forestali e del turismo



**Documento realizzato da SIN
nell'ambito del Programma Rete Rurale
Nazionale - Piano 2017-18**

Autorità di gestione: Ministero delle
politiche agricole alimentari e forestali
Ufficio DISR2 - Dirigente: Paolo Ammassari

INDICE

INTRODUZIONE.....	2
1.1. PREMESSA.....	2
1.2. SCOPO	2
MODALITA' DI COLLOQUIO	2
2.1 ELEMENTI GENERALI DI NAVIGAZIONE	2
FUNZIONALITA'	7
3.1 GENERALITA'	7
3.2 UTENTI	7
3.3 VINCOLI	7
3.4 DESCRIZIONE DELLE FUNZIONALITÀ.....	7
3.4.1 TABELLE DI CONTESTO - RICERCA	8
3.4.2 TABELLE DI CONTESTO - DETTAGLIO	9
3.4.3. PROCEDURE – RICERCA	10
3.4.4. PROCEDURE – ELENCO RISULTATI	11
3.4.5. PROCEDURE – RICERCA	12
3.4.6. PROGETTI CON ANOMALIE GESTIONALI - RICERCA.....	14
3.4.7. PROGETTI CON ANOMALIE GESTIONALI – ELENCO RISULTATI	15
3.4.8. PROGETTI CON ANOMALIE GESTIONALI – DETTAGLIO PROGETTO	17
3.4.9. PROGETTI CON ANOMALIE GESTIONALI – CONSULTAZIONE ANOMALIE NON BLOCCANTI	21
3.4.10. PROGETTI CON ANOMALIE GESTIONALI – CONSULTAZIONE ANOMALIE BLOCCANTI	23
3.4.11. PROGETTI DA PREVALIDARE - RICERCA	24
3.4.12. PROGETTI DA PREVALIDARE – ELENCO.....	26
3.4.13 PROGETTI DA PREVALIDARE - DETTAGLIO	29
3.4.14 PROGETTI DA PREVALIDARE – ESTRAZIONE DATI.....	30
3.4.14.1 PROGETTI DA VALIDARE – ESTRAZIONE DATI - ANAGRAFICA PROGETTI	33
3.4.14.2 PROGETTI DA VALIDARE – ESTRAZIONE DATI – FORMAZIONE	34
3.4.14.3 PROGETTI DA VALIDARE – ESTRAZIONE DATI – FINANZIARIA	35
3.4.14.4 PROGETTI DA VALIDARE – ESTRAZIONE DATI – PROCEDURALE	36

3.4.14.5	PROGETTI DA VALIDARE – ESTRAZIONE DATI – INDICATORI	36
3.4.14.6	PROGETTI DA VALIDARE – ESTRAZIONE DATI - ANAGRAFICA SOGGETTI.....	37
3.4.15	PROGETTI PREVALIDATI - RICERCA	38
3.4.16	PROGETTI PREVALIDATI - ELENCO	39
3.4.17	PROGETTI PREVALIDATI – DETTAGLIO	42
3.4.18	PROGETTI CON ESITO IGRUE POSITIVO – RICERCA	43
3.4.19	PROGETTI CON ESITO IGRUE POSITIVO – ELENCO	44
3.4.20	PROGETTI CON ESITO IGRUE POSITIVO – DETTAGLIO	46
3.4.21	PROGETTI CON ESITO IGRUE NON POSITIVO – RICERCA.....	47
3.4.22	PROGETTI CON ESITO IGRUE NON POSITIVO – ELENCO	49
3.4.23	PROGETTI CON ESITO IGRUE NON POSITIVO – DETTAGLIO	51
3.4.24	PROGETTI CON ESITO IGRUE NON POSITIVO – DETTAGLIO ERRORI.....	52
3.4.25	REGISTRO ESITI TRASMISSIONI - RICERCA.....	55
3.4.26	REGISTRO ESITI TRASMISSIONI - LISTA.....	56
3.4.27	REGISTRO ESITI TRASMISSIONI - DETTAGLIO.....	58
ALLEGATO 1 - STRUTTURE DATI PUC		60
PA00	– PROCEDURE DI ATTIVAZIONE.....	60
PA01	– PROGRAMMI COLLEGATI A PROCEDURA ATTIVAZIONE.....	63
TR00	– TRASFERIMENTI.....	64
AP00	– ANAGRAFICA PROGETTI.....	65
AP01	– ASSOCIAZIONE PROGETTI PROCEDURA.....	66
AP02	– INFORMAZIONI GENERALI.....	66
AP03	– CLASSIFICAZIONI	67
AP04	– PROGRAMMA.....	69
AP06	– LOCALIZZAZIONE GEOGRAFICA.....	69
FO00	– FORMAZIONE	71
PG00	– PROCEDURE DI AGGIUDICAZIONE.....	72
SC00	– SOGGETTI COLLEGATI (COINVOLTI NELL’ATTUAZIONE)	74
SC01	– PARTECIPANTI INCLUSI IN POLITICHE ATTIVE	75
FN00	– FINANZIAMENTO.....	77
FN01	– COSTO AMMESSO	78
FN02	– QUADRO ECONOMICO	80
FN04	– IMPEGNI.....	80
FN05	– IMPEGNI AMMESSI	81
FN06	– PAGAMENTI.....	83
FN07	– PAGAMENTI AMMESSI	85
FN08	– PERCETTORI	86
FN09	– SPESE CERTIFICATE.....	88
IN00	– INDICATORI DI RISULTATO.....	90

IN01 - INDICATORI DI OUTPUT	91
PR00 - ITER DI PROGETTO	92
PR01 - STATO DI ATTUAZIONE DEL PROGETTO	92
ALLEGATO 2 - TABELLE DI CONTESTO	94
TC1 - PROCEDURA ATTIVAZIONE	94
TC2 - TIPO PROCEDURA ATTIVAZIONE.....	94
TC3 - RESPONSABILE PROCEDURA.....	95
TC4 - PROGRAMMA	95
TC5 - TIPO OPERAZIONE	95
TC6 - TIPO AIUTO	95
TC7 - PROGETTO COMPLESSO.....	96
TC8 - GRANDE PROGETTO	96
TC9 - TIPO LIVELLO ISTITUZIONE.....	96
TC10 - TIPO LOCALIZZAZIONE	97
TC11 - TIPO CLASSIFICAZIONE.....	97
TC12.1 - CAMPO INTERVENTO.....	97
TC12.2 - FORME FINANZIAMENTO.....	98
TC12.3 - TIPO TERRITORIO	98
TC12.4 - MECCANISMI EROGAZIONE TERRITORIALE.....	99
TC12.5 - ATTIVITÀ ECONOMICHE	99
TC12.6 - DIMENSIONE TEMATICA SECONDARIA	99
TC12.7 - RISULTATO ATTESO	100
TC12.8 - TIPOLOGIA INTERVENTO FEASR	100
TC12.9 - ALTRE CLASSIFICAZIONI.....	101
TC12.10 - AZIONE - LINEA DI AZIONE.....	101
TC13 - GRUPPO VULNERABILE PROGETTO.....	102
TC14 - SPECIFICA STATO.....	102
TC15 - STRUMENTO ATTUATIVO	102
TC16 - LOCALIZZAZIONE GEOGRAFICA.....	102
TC17 - MODALITÀ FORMATIVA	103
TC18 - CONTENUTO FORMATIVO	103
TC19 - CRITERIO SELEZIONE.....	104
TC20 - ATTESTAZIONE FINALE	104
TC21 - QUALIFICA.....	104
TC22 - MOTIVO ASSENZA CIG.....	104
TC23 - TIPO PROCEDURA AGGIUDICAZIONE.....	105
TC24 - RUOLO SOGGETTO	105
TC25 - FORMA GIURIDICA	105
TC26 - ATECO.....	105
TC27 - CITTADINANZA.....	106
TC28 - TITOLO STUDIO	106
TC29 - CONDIZIONE MERCATO.....	106
TC30 - DURATA RICERCA	106
TC31 - GRUPPO VULNERABILE PARTECIPANTE.....	107
TC32 - STATO PARTECIPANTE.....	107
TC33 - FONTE FINANZIARIA.....	107
TC34 - DELIBERA CIPE	107

TC35 - NORMA.....	108
TC36 - LIVELLO GERARCHICO	108
TC37 - VOCE SPESA.....	108
TC38 - CAUSALE DISIMPEGNO.....	109
TC39 - CAUSALE PAGAMENTO.....	109
TC40 - TIPO PERCETTORE.....	109
TC41 DOMANDA PAGAMENTO	110
TC42 - INDICATORI DI RISULTATO COMUNI NAZIONALI/COMUNITARI	110
TC43 - INDICATORI DI RISULTATO DEFINITI DAL PROGRAMMA.....	110
TC44 - INDICATORI DI OUTPUT COMUNI NAZIONALI/COMUNITARI...	111
TC45 - INDICATORI DI OUTPUT DEFINITI DAL PROGRAMMA	111
TC46 - FASE PROCEDURALE.....	111
TC47 - STATO DEL PROGETTO	112
TC48 - TIPO PROCEDURA ATTIVAZIONE ORIGINARIA	112
TC49 - CAUSALE TRASFERIMENTO	112

INTRODUZIONE

1.1. PREMESSA

La presente guida operativa descrive, nell'ambito delle attività della Rete Rurale Nazionale, le funzioni dell'applicazione "Servizio Protocollo Unico di Colloquio", con l'obiettivo di fornire un ausilio nell'utilizzo delle stesse.

Nelle sezioni successive:

- viene riportata una descrizione generale dell'applicazione;
- vengono descritte le funzionalità di ricerca e gestione delle informazioni relative.

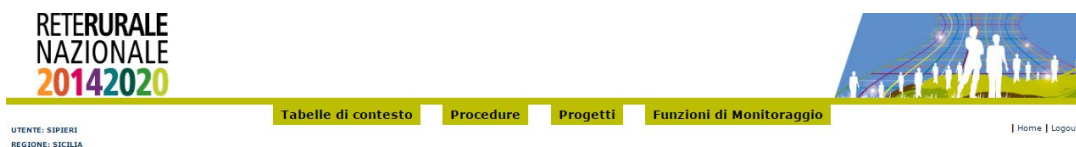
1.2. SCOPO

La guida operativa fornisce sia un quadro generale dell'applicazione sia una guida dettagliata delle operazioni da svolgere, con lo scopo di agevolare l'utente nella conoscenza dell'uso delle varie funzionalità.

MODALITA' DI COLLOQUIO

2.1 ELEMENTI GENERALI DI NAVIGAZIONE

L'accesso all'applicazione avviene dal portale della Rete Rurale Nazionale, Servizi, Servizi informatici al presente link <http://www.reterurale.it/serviziinformatici>. Nella home è presente un tasto funzionale "Accedi ai servizi informatici della RRN" che consente all'utente, preventivamente abilitato al servizio, di registrare le proprie credenziali e accedere nell'area riservata, alla voce "Gestione", "Gestione Protocollo Unico di Colloquio".



scabba-BSSB (natale,rm)

Si descrive la composizione della pagina iniziale di accesso all'applicazione "Servizio Protocollo Unico di Colloquio"

La barra laterale, posta a destra dello schermo, viene utilizzata dall'applicazione per visualizzare l'utente connesso e il ruolo.

L'Area di lavoro è invece quella parte della pagina destinata a visualizzare le informazioni connesse con la funzione attivata dall'utente.

L'Area di lavoro delle pagine di ricerca è generalmente organizzata in sottosezioni contenenti:

- il titolo della pagina;
- i campi di input/output per la ricerca;
- i tasti funzione.

L'Area di lavoro delle pagine contenenti le liste, che visualizzano il risultato di una ricerca, è organizzata nelle seguenti sottosezioni:

- titolo;
- criteri di selezione che hanno portato alla lista;
- elenco dei dati selezionati;
- tasti funzione.

L'Area di lavoro delle pagine di dettaglio, che illustrano i particolari dell'oggetto in esame, è organizzata nelle seguenti sottosezioni:

- titolo;
- campi di input/output, descrittivi dell'oggetto:

- tasti funzione.

L'interfaccia utente prevede l'utilizzo di una serie di oggetti:

- **Casella di testo a riga singola:** quest'oggetto è rappresentato da un riquadro rettangolare con il fondo bianco destinato a contenere una riga di informazioni. A sinistra della casella di testo si riporta un'etichetta che ne identifica il contenuto.

*Descrizione:

Campi di tal genere sono destinati ad ospitare informazioni di tipo alfanumerico. Per poter inserire un'informazione è necessario posizionarsi con il cursore all'interno della casella oppure selezionare la casella stessa con il tasto Tabulatore. L'eventuale * posizionato a destra dell'etichetta che ne identifica il contenuto indica all'utente l'obbligatorietà del dato.

- **Pulsante di opzione o casella di selezione (radio button):** Il radio button è un oggetto contraddistinto da un'icona circolare. Il suo utilizzo permette la selezione di un elemento da un insieme di possibili scelte mutuamente esclusive.
Quando si effettua la scelta, si attiva il radio button, il quale mostra all'interno del cerchio un punto nero.

Il radio button viene tipicamente utilizzato per scegliere un elemento.

Tipologia di finanziamento: ☐ Aiuti di Stato ☐ Co-Finanziato

Modalità erogazione di aiuto: ☐ Anticipo ☐ Acconto

Dotazione finanziaria a livello di misura: ☐

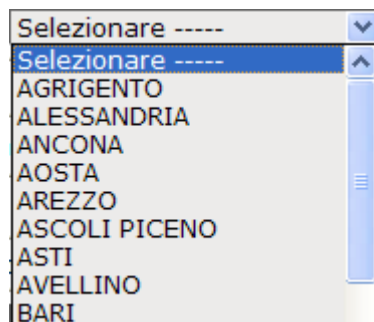
Codice	Descrizione	Importo (€)
4	INVESTIMENTI IN IMMOBILIZZAZIONI MATERIALI	<input type="text"/>
6	SVILUPPO DELLE AZIENDE AGRICOLE E DELLE IMPRESE	<input type="text"/>

Dotazione finanziaria a livello di sottomisura: ☐

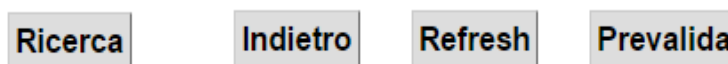
Misura	Codice	Descrizione	Importo (€)
4	4.3	SOSTEGNO A INVESTIMENTI NELL'INFRASTRUTTURA NECESSARIA ALLO SVILUPPO, ALL'AMMODERNAMENTO E ALL'ADEGUAMENTO DELL'AGRICOLTURA	<input type="text"/>
6	6.1	AIUTI ALL'AVVIAMENTO DI IMPRESE PER I GIOVANI AGRICOLTORI	<input type="text"/>

- **Menu a elenco (combo-box):** per consentire all'utente la selezione di dati già presenti nella base informativa, vengono spesso utilizzati i menu a elenco, chiamati anche combo-box. L'oggetto è rappresentato da una lista di valori incasellati in una cella rettangolare selezionabili dall'utente attraverso lo

scorrimento della lista. L'utente si limiterà a scegliere il dato desiderato tra quelli proposti a video.



- **Pulsante di comando (Push-Button):** I push-button sono pulsanti, premendo i quali vengono attivate le funzioni dell'applicazione.



I pulsanti maggiormente utilizzati sono i seguenti.

- **Ricerca:** effettua una ricerca dei dati a partire dai criteri di selezione impostati.
- **Prevalida:** effettua l'operazione di accettazione del corredo informativo del progetto.
- **Refresh:** viene richiesto l'aggiornamento del corredo informativo del progetto.
- **Indietro:** ritorna alla pagina chiamante senza eseguire alcuna operazione.

L'applicazione gestisce anche pulsanti non standard, che saranno di seguito dettagliati nello specifico.

Scorrimento delle liste

Tutte le liste di oggetti disponibili prevedono la paginazione data la numerosità dei progetti che possono essere visualizzati a seguito delle ricerche utilizzate. La paginazione a 40 elementi per pagina prevede lo scorrimento continuo e discontinuo tra le pagine disponibili – viene mostrata la possibilità di scorrimento delle pagine come di seguito e anche il numero della pagina su cui si è posizionati rispetto al totale.

Prima < Precedente 1 2 3 4 5 6 7 8 9 10 Successiva > Ultima

Pagina 6 di 81

FUNZIONALITA'

3.1 GENERALITA'

La seguente guida pratica è stata realizzata allo scopo di agevolare l'utilizzo dell'applicativo Servizio Gestione PUC.

L'applicazione è destinata all'utilizzo da parte dell'AdG.

3.2 UTENTI

Gli utenti che hanno accesso all'applicazione sono:

- Utente Supervisore, corrispondente
 - all'utente che monitora l'andamento della programmazione PSR a livello nazionale.
- Utente consultazione:
utente che deve consultare nell'ambito della Regione di competenza.
- Utente di validazione
Utente abilitato alla validazione del corredo informativo del progetto. L'utente può operare nell'ambito del territorio di competenza.

3.3 VINCOLI

L'utente che si registra per operare sull'applicazione dovrà avere le abilitazioni necessarie fornite dal proprio gestore delle utenze.

3.4 DESCRIZIONE DELLE FUNZIONALITÀ

3.4.1 TABELLE DI CONTESTO - RICERCA

Con la selezione dell'opzione Ricerca del menù TABELLE DI CONTESTO viene prospettata la seguente maschera.



RETERURALE
NAZIONALE
20142020

UTENTE: SPICER
REGIONE: SICILIA

Ricerca Tabelle di contesto


Servizio protocollo unico di colloquio » Ricerca Tabelle di contesto

Ricerca

Tabella	Data ultimo caricamento	Esito caricamento	Operazione
TC2 - Tipo Procedura Attivazione	2010/2016	OK	
TC3 - Responsabile Procedura	2010/2016	OK	
TC4 - Programma	2010/2016	OK	
TC5 - Tipo Operazione	2010/2016	OK	
TC6 - Tipo Aiuto	2010/2016	OK	
TC7 - Progetto Complesso	2010/2016	OK	
TC9 - Tipo Livello Istituzione	2010/2016	OK	
TC10 - Tipo Localizzazione	2010/2016	OK	
TC11 - Tipologia Classificazione	2010/2016	OK	
TC12.7 - CLASSIFICAZIONE - Risultato Atteso	2010/2016	OK	

Indietro

Descrizione della funzione


Viene visualizzato l'elenco delle tabelle di contesto presenti nel PUC. L'utente può consultare il contenuto delle tabelle di contesto Igrue. Per ogni tabella di contesto è presente l'informazione della data di fornitura Igrue e l'esito del caricamento in base dati. Per la consultazione del dettaglio della singola tabella di contesto occorre selezionare l'immagine  presente nella riga della tabella di contesto da visualizzare.

Descrizione campi

Campo	Descrizione
AdG	Descrizione dell'AdG
Tabella	Nome della tabella di contesto
Data ultimo caricamento	Data ultima fornitura IGRUE

Esito caricamento	Esito del caricamento nella base dati

Descrizione tasti funzionali

Tasto	Funzione
	Permette la consultazione del dettaglio di una tabella di contesto
Indietro	Ritorna al menù di instradamento

3.4.2 TABELLE DI CONTESTO - DETTAGLIO

RETERURALE
NAZIONALE
20142020

UTENTE:
NAZIONALE



Ricerca Tabelle di contesto

Servizio protocollo unico di colloquio » Ricerca Tabelle di contesto

TCS - Tipo Operazione:

TIPO_OPERAZIONE	CODICE_NATURA_CUP	DESCRIZIONE_NATURA_CUP	CODICE_TIPOLOGIA_CUP	DESCRIZIONE_TIPOLOGIA_CUP	ORIGINE_DATO	DATA_FINE_VALI
01.00	01	Acquisto di beni	00	Nuova fornitura	CUP	31/12/9999
01.08	01	Acquisto di beni	08	Manutenzione straordinaria	CUP	31/12/9999
01.99	01	Acquisto di beni	99	Altro	CUP	31/12/9999
02.10	02	Acquisto o realizzazione di servizi	10	Assistenza	CUP	31/12/9999
02.11	02	Acquisto o realizzazione di servizi	11	Studi e progettazioni	CUP	31/12/9999
02.12	02	Acquisto o realizzazione di servizi	12	Corsi di formazione	CUP	31/12/9999
02.13	02	Acquisto o realizzazione di servizi	13	Consulenze	CUP	31/12/9999
02.14	02	Acquisto o realizzazione di servizi	14	Progetti di ricerca	CUP	31/12/9999
02.15	02	Acquisto o realizzazione di servizi	15	Lavori socialmente utili	CUP	31/12/9999
02.16	02	Acquisto o realizzazione di servizi	16	Brevetti	CUP	31/12/9999
02.17	02	Acquisto o realizzazione di servizi	17	Risparmio	CUP	31/12/9999
02.18	02	Acquisto o realizzazione di servizi	18	Manutenzione straordinaria	CUP	31/12/9999
02.19	02	Acquisto o realizzazione di servizi	19	Applicativi e piattaforme web	CUP	31/12/9999
02.99	02	Acquisto o realizzazione di servizi	99	Altro	CUP	31/12/9999


Disintermediatore del mercato immobiliare italiano

Indietro

Descrizione della funzione



Viene visualizzato il dettaglio della tabella di contesto. In alto a sinistra accanto alla denominazione della tabella di contesto è presente un tasto di help. Con la selezione del tasto di help viene aperto un documento che fornisce maggiori informazioni e chiarimento sul contenuto delle tabelle di contesto.

Descrizione tasti funzionali

Tasto	Funzione
	Permette la consultazione del documento di help contenente aiuti e informazioni aggiuntive sul significato dei campi presenti nella tabella di contesto
Indietro	Ritorna al menù dell'elenco delle tabelle di contesto

3.4.3. PROCEDURE – RICERCA

Descrizione della funzione

UTENTE: SIPIERI
 REGIONE: SICILIA

Ricerca Procedure di Attivazione
[Home](#) | [Torna al Portale](#)

Servizio protocollo unico di colloquio » Ricerca Procedure di Attivazione

Ricerca

Codice Univoco:
 Codice locale:

☐ Inviato
 ☐ Non inviate
 ☒ Tutte

Indietro

Ricerca

Con la seguente funzionalità è possibile effettuare la ricerca delle procedure di attivazione

Descrizione campi

Campo	Descrizione
Codice univoco	Codice IGRUE della procedura di attivazione
Codice locale	Codice locale della procedura di attivazione
inviato	Filtro sulle procedure inviate
Non inviate	Filtro sulle procedure non inviate
tutte	Ricerca tutte le procedure di attivazione

Descrizione tasti funzionali

Tasto	Funzione
Indietro	Riporta alla maschera di instradamento
Ricerca	Effettua la ricerca

3.4.4. PROCEDURE – ELENCO RISULTATI

Descrizione della funzione

UTENTE: SPINER
REGIONE: SICILIA

Ricerca Procedure di Attivazione

Servizio protocollo unico di colloquio » Ricerca Procedure di Attivazione

Indietro

Ricerca:

Pagina 1 di 1

AdG	Codice Univoco	Codice Locale	Descrizione	Data Inizio	Data fine	Data Inizio	Data fine	Proprietà da trasmettere	Operazione
SICILIA	PRATT004	19-1043	MISURA 10-10.1.3 DAL VACUUMERIA E GESTIONE DEL PAESAGGIO CONTRASTO ALL'EROSIONE ED AL DISSESTO IDROLOGICO	18/05/2016	15/08/2016	23/01/2017		OK	NO
SICILIA	PRATT013	19-897	MISURA 12 INDENNITA' NATURA 2000	09/05/2016	15/08/2016	23/01/2017		OK	NO
SICILIA	PRATT026	19-915	MISURA 11 OPERAZIONE 11.1.1 E 11.2.1	03/05/2016	15/08/2016	23/01/2017		OK	NO
SICILIA	PRATT077	19-814	11.1 PAGAMENTI PER LA CONVERSIONE ALL'AGRICOLTURA BIOLOGICA	03/05/2016	15/08/2016	23/01/2017		OK	NO
SICILIA	PRATT085	19-891	MISURA 13 INDENNITA' A FAVORE DELLE ZONE SOGGETTE A VINCOLI NATURALI E SPECIFICI	28/04/2016	15/08/2016	23/01/2017		OK	NO
SICILIA	PRATT087	19-14	13 - INDENNITA' A FAVORE DELLE ZONE SOGGETTE A VINCOLI NATURALI O AD ALTRI VINCOLI SPECIFICI	09/05/2016	15/08/2016	23/01/2017		OK	NO
SICILIA	PRATT037	19-6	AGRICOLTURA BIOLOGICA - MISURA 11 SOTTOMISURE 11.1.1 E 11.2	23/04/2016	15/08/2016	23/01/2017		OK	NO
SICILIA	PRATT036	19-1059	BANDO SOTTOMISURA 10.1 - SOSTEGNO PREPARATORIO	21/04/2016	30/04/2017	23/01/2017		OK	NO
SICILIA	PRATT035	19-1058	SOSTEGNO ALLA NUOVA ADESIONE A REGIMI DI	21/04/2016	30/04/2017	23/01/2017		OK	NO

Indietro

Riporta l'elenco delle procedure di attivazione restituite sulla base dei criteri di ricerca impostati nella maschera descritta nel cap.3.4.3. La funzione permette di visualizzare il dettaglio della singola procedura di attivazione selezionando l'immagine della lente presente nella riga della procedura di attivazione da consultare.


I tasti funzionali sono posti sia prima della lista di dettaglio che alla fine della stessa – lo scorrimento della lista può avvenire in modo sequenziale o anche discontinuo.

Descrizione campi

Campo	Descrizione
AdG	Autorità di Gestione
Codice univoco	Codice IGRUE della procedura di attivazione

Codice locale	Codice locale della procedura di attivazione
Descrizione	Descrizione della procedura di attivazione
Data inizio	Data inizio della procedura di attivazione
Data Fine	Data fine della procedura di attivazione
Data invio	Data invio al PUC della procedura di attivazione
Esito invio	Descrizione esito invio
Presenza di progetti da trasmettere	Presenza di progetti collegati alla procedura di attivazione

Descrizione tasti funzionali

Tasto	Funzione
Indietro	Riporta alla maschera di ricerca
	Consultazione del dettaglio

3.4.5. PROCEDURE – RICERCA

Descrizione della funzione



UTENTE:
NAZIONALE

Ricerca Procedure di Attivazione

[Home](#) | [Torna al Portale](#)

Servizio protocollo unico di colloquio » Ricerca Procedure di Attivazione

PA00 - PROCEDURE DI ATTIVAZIONE

Codice Univoco:	PATT561759	Codice Registro Nazionale delle Agevolazioni:	
Codice Locale:	19-1043	Tipologia:	1 - Bando
Concessione di aiuto:	SI	Descrizione:	XX
Codice Soggetto/Ente Responsabile:	1 - Regione	Denominazione del Soggetto/Ente Responsabile:	XX
Data inizio:	04/10/2016	Data fine:	21/10/2016
Flag cancellazione:	N		

PA01 - PROGRAMMI COLLEGATI A PROCEDURA ATTIVAZIONE

Codice Programma:	2014IT06RDRP021 - Italy - Rural Development Programme (Regional) - Sicilia	Importo:	100000	Flag cancellazione:	N
-------------------	--	----------	--------	---------------------	---

INVIO A IGRUE

Codice Ticket:	678130	Data Invio:	21/10/2016	Esito Invio:	OK inviata con successo
----------------	--------	-------------	------------	--------------	-------------------------

[Indietro](#)


Fornisce il dettaglio della procedura di attivazione con la stessa struttura del PUC
Inoltre nel caso di procedura di attivazione già inviata, viene fornito il dettaglio dell'invio:
Numero di ticket, data di invio ed esito dell'invio

Descrizione tasti funzionali

Tasto	Funzione
Indietro	Riporta all'elenco delle procedure di attivazione

3.4.6. PROGETTI CON ANOMALIE GESTIONALI - RICERCA

RETERURALE
NAZIONALE
20142020



UTENTE: SIPIERI
REGIONE: SICILIA

Ricerca Progetti con anomalie

[Home](#) | [Torna al Portale](#)

Servizio protocollo unico di colloquio » Ricerca Progetti con anomalie

Ricerca

Codice locale:
Misura:

Indietro Ricerca

Descrizione della funzione

La funzione viene attivata dal menù Progetti la voce Progetti con anomalie gestionali. Permette di visualizzare i progetti in cui sono stati riscontrate delle anomalie. Le anomalie possono appartenere a due tipologie differenti:

- Anomalie che bloccano invio ad IGRUE poiché alcuni campi obbligatori nel PUC, sono mancanti o erroneamente compilati.
- Anomalie che non impediscono l'invio ad IGRUE poiché riguardano campi non obbligatori nel PUC.

Descrizione campi

Campo	Descrizione
Codice locale	Codice locale del progetto
Misura	Codice della misura del programma di sviluppo PSR 2014 - 2020

Descrizione tasti funzionali

Tasto	Funzione
Indietro	Riporta alla maschera di instradamento
Ricerca	Effettua la ricerca

Con la selezione del tasto RICERCA viene prospettata la seguente maschera, contenente l'elenco dei progetti individuati sulla base dei filtri impostati.

3.4.7. PROGETTI CON ANOMALIE GESTIONALI – ELENCO RISULTATI

UTENTE: SIPERI
REGIONE: SICILIA

Ricerca Progetti con anomalie

Servizio protocollo unico di colloquio » Ricerca Progetti con anomalie

Indietro

Ricerca:

Pagina 1 di 1

AdG	Codice Locale	Codice Cup	Descrizione	Data inizio	Data fine prevista	Data fine effettiva	Data richiesta refresh	Operazioni
SICILIA	54250016703	F24B17000010009	6-S.1-AIUTI ALL'AVVIAMENTO DI ATTIVITA' IMPRENDITORIALI PER I GIOVANI AGRICOLTORI-54250016703	22/03/2017	09/03/2018		14/02/2019	   

Indietro

Descrizione della funzione

La funzione permette di visualizzare i progetti con anomalie che rispondono ai criteri di ricerca inseriti nella maschera descritta nel paragrafo 3.4.3.




I tasti funzionali sono posti sia prima della lista di dettaglio che alla fine della stessa – lo scorrimento della lista può avvenire in modo sequenziale o anche discontinuo.


Nel caso in cui vengano riscontrati dei progetti con informazioni non corrette oppure non aggiornate, è possibile richiedere l'operazione l'aggiornamento del corredo informativo del progetto tramite la selezione del tasto REFRESH.. Il tasto Refresh è abilitato solo per gli utenti con ruolo "Validatore PUC". Per richiedere il refresh occorre rendere attivo il check presente nella riga del progetto con informazioni non aggiornate e selezionare il tasto Refresh.

Descrizione campi


Campo	Descrizione
AdG	Denominazione dell'AdG
Codice Locale	Codice Locale del Progetto
Codice CUP	Codice del Codice Unico di Progetto
Descrizione	Misura, sottomisura, tipologia di intervento e descrizione della tipologia di intervento
Data inizio	Data apertura progetto
Data fine prevista	Data presunta di fine realizzazione del progetto
Data fine effettiva	Data presunta di fine realizzazione del progetto
Data richiesta refresh	Data di richiesta aggiornamento delle informazioni del progetto richieste al settore gestionale PSR

Descrizione tasti funzionali

Tasto	Funzione
	Consultazione del dettaglio
	Consultazione delle anomalie non bloccanti per l'invio ad IGRUE. Vedi paragrafo 3.4.1
	Consultazione delle anomalie bloccanti per l'invio ad IGRUE.

	Vedi paragrafo 3.4.2
	Check di selezione del progetto
Indietro	Torna alla maschera di ricerca
Refresh	Richiesta di nuova fornitura del progetto con campo check selezionato

3.4.8. PROGETTI CON ANOMALIE GESTIONALI – DETTAGLIO PROGETTO

Con la selezione dell'immagine  si accede al dettaglio del corredo informativo del progetto:

La visualizzazione è organizzata in sezioni corrispondenti e corrispondono alla struttura informativa del PUC.

Per spostarsi nelle differenti sezioni occorre selezionare il tab di interesse. Il tab attivo assume una colorazione diversa.

Di seguito sono riportate le sezioni disponibili:

[Anagrafica dei progetti e classificazione](#) | [Formazione](#) | [Procedure di aggiudicazione](#) | [Soggetti correlati](#) | [Sezione Finanziaria](#) | [Indicatori](#) | [Sezione Procedurale](#)

- Sezione Anagrafica dei progetti e classificazione



UTENTE
NAZIONALE

Ricerca Progetti

[Torna al Portale](#)

Servizio protocollo unico di colloquio » Ricerca Progetti

[Anagrafica dei progetti e classificazione](#) | [Formazione](#) | [Procedure di aggiudicazione](#) | [Soggetti correlati](#) | [Sezione Finanziaria](#) | [Indicatori](#) | [Sezione Procedurale](#)

Codice Locale :04710013121

AP00 - ANAGRAFICA DEI PROGETTI

Codice Locale:	04710013121	Codice CUP:	B53G1400110007
TITOLO Progetto:	11-11.2-1-PAGAMENTI PER IL MANTENIMENTO DELL'AGRICOLTURA BIOLOGICA	Sintesi Del Progetto	5
Tipo Operazione:	07.39	Tipo Auto:	A - Regime di aiuto approvato con Programma
Data Inizio:	03/10/2016	Data fine prevista:	11/02/2015
Data fine effettiva:	14/07/2016		
Procedura di attivazione originaria:	Bando, circolare, avviso ad evidenza pubblica, manifestazione di interesse - Completamento Programmi cicli precedenti		
Codice Procedura di attivazione originaria:		Richiesta cancellazione:	NO

AP01 - ASSOCIAZIONE PROGETTI PROCEDURA

Codice Univoco procedura di attivazione: 19-04

AP02 - INFORMAZIONI GENERALI

Codice Progetto Complesso:		Fondo dei Fondi:	NO
Generatore entrate:	NO	Tipo di localizzazione:	Puntuale
Livello del Tipo sostegno	2 - Livello nazionale, regionale, transnazionale o transfrontaliero, gestiti dall'autorità di gestione.		

AP03 - CLASSIFICAZIONE

Codice Programma:	2014IT06RDRP021	Tipo classificazione:	RA - Risultato Atteso
Codice Classificazione:	05.2 - Riduzione del rischio di desertificazione		

AP04 - PROGRAMMA

Codice Programma:	2014IT06RDRP021	Specifico Stato:	4 - Rinuncia da parte del Beneficiario
Stato:	Attivo		

AP06 - LOCALIZZAZIONE GEOGRAFICA

Regione:	19 - SICILIA	Provincia:	053 - Messina	Comune:	017 - Casaro
Regione:	19 - SICILIA	Provincia:	067 - Catania	Comune:	038 - Randazzo

[Indietro](#)

Sezione Formazione



UTENTE
NAZIONALE

Ricerca Progetti

[Torna al Portale](#)

Servizio protocollo unico di colloquio » Ricerca Progetti

[Anagrafica dei progetti e classificazione](#) | [Formazione](#) | [Procedure di aggiudicazione](#) | [Soggetti correlati](#) | [Sezione Finanziaria](#) | [Indicatori](#) | [Sezione Procedurale](#)

Codice Locale :04710013121

FO00 - FORMAZIONE

Codice Corso:	B00001	Indice annualità:	0
Numero annualità:	0	TITOLO del Corso:	PATENTE ECDL
Classificazione CLA:	2.2.3 - Corsi	Classificazione FOET 2013 / FOT 2011:	A090 - Sviluppo personale
Data di avvio:	01/03/2016	Data di conclusione:	31/10/2016
Criteri selezione:	NO	Esame finale:	NO
Attestazione finale:	13 - Altra qualifica	Codice qualifica:	-
Presenza stage/tirocinio:	SI	Durata in aula (Ore):	50
Durata tirocinio stage (Ore):	3	Durata attività laboratoriali (Ore):	20
N docenti:	1	Utilizzo voucher/buoni formativi:	NO

[Indietro](#)

Sezione Procedure di aggiudicazione

RETERURALE
NAZIONALE
20142020

UTENTE:
NAZIONALE

Ricerca Progetti

Servizio protocollo unico di colloquio » Ricerca Progetti

Anagrafica dei progetti e classificazione | Formazione | Procedure di aggiudicazione | Soggetti correlati | Sezione Finanziaria | Indicatori | Sezione Procedurale

Codice Locale :04710013121

PG00 - PROCEDURA DI AGGIUDICAZIONE

Codice procedura di aggiudicazione :	002	Codice identificativo Gara (CIG) :	9999
Motivo assenza CIG :	08 - Prestazioni socio sanitarie e di ricovero, di specialistica ambulatoriale e diagnostica strumentale erogate dai soggetti privati in regime di accreditamento	Descrizione :	NON DIFFERIBILE
Tipo :	18 - AFFIDAMENTO DIRETTO A SOCIETA' RAGGRUPPATE CON SORZATE O CONTROLLATE NELLE CONCESSIONI DI LL.PP.	Data pubblicazione :	06/10/2016
Importo :	5.000	Data aggiudicazione :	10/10/2016
Importo aggiudicato :	2.000		

Indietro

- Sezione Soggetti correlati

RETERURALE
NAZIONALE
20142020

UTENTE:
NAZIONALE

Ricerca Progetti

Servizio protocollo unico di colloquio » Ricerca Progetti

Anagrafica dei progetti e classificazione | Formazione | Procedure di aggiudicazione | Soggetti correlati | Sezione Finanziaria | Indicatori | Sezione Procedurale

Codice Locale :04710013121

SC00 - SOGGETTI COLLEGATI

Codice ruolo :	1 - Programmazione del progetto	Codice fiscale :	80012000926	Soggetto Pubblico :	SI
Codice (RA) :	R_SICILIA	Denominazione :	SICILIA	Forma giuridica :	9.9.99 -
Attività economica :	-	Note :			
Codice ruolo :	2 - Beneficiario del progetto	Codice fiscale :	FTOGTNE9E08B202X	Soggetto Pubblico :	NO
Codice (RA) :		Denominazione :	FOTI GAETANA	Forma giuridica :	9.9.99 -
Attività economica :	-	Note :			
Codice ruolo :	3 - Attuatore del progetto	Codice fiscale :	FTOGTNE9E08B202X	Soggetto Pubblico :	NO
Codice (RA) :		Denominazione :	FOTI GAETANA	Forma giuridica :	9.9.99 -
Attività economica :	-	Note :			
Codice ruolo :	4 - Realizzatore del progetto	Codice fiscale :	FTOGTNE9E08B202X	Soggetto Pubblico :	NO
Codice (RA) :		Denominazione :	FOTI GAETANA	Forma giuridica :	9.9.99 -
Attività economica :	-	Note :			

SC01 - PARTECIPANTI INCLUSI IN POLITICHE ATTIVE

Codice corso formativo :	8888	Codice fiscale :	8592N53T15E472X	Sesso :	Maxchio
Data Nascita :	04/10/2005	Residenza :	SICILIA-Catania-Sant'Agata Il Battisti	Domicilio :	SICILIA-Catania-Sant'Agata Il Battisti

Indietro

- Sezione Finanziaria

RETERURALE
NAZIONALE
20142020

UTENTE: SIPER
REGIONE: SICILIA

Ricerca Progetti con anomalie

Servizio protocollo unico di colloquio » Ricerca Progetti con anomalie

Anagrafica dei progetti e classificazione | Formazione | Procedure di aggiudicazione | Soggetti correlati | Sezione Finanziaria | **Indicatori** | Sezione Procedurale

Codice Locale :04710013121

IN00 - INDICATORI

Tipo indicatore :	Comune nazionale/comunitario	Codice indicatore :	Superficie forestale boscata percorsa dal fuoco
-------------------	------------------------------	---------------------	---

IN01 - INDICATORI DI OUTPUT

Tipo indicatore :	COM - Comune nazionale/comunitario	Codice indicatore :	COM
Valore previsionale :	301 - Spesa pubblica ammessa totale	Valore di realizzazione :	8830.34

[Indietro](#)

- Sezione Procedurale

RETERURALE
NAZIONALE
20142020

UTENTE: SIPER
REGIONE: SICILIA

Ricerca Progetti con anomalie

Servizio protocollo unico di colloquio » Ricerca Progetti con anomalie

Anagrafica dei progetti e classificazione | Formazione | Procedure di aggiudicazione | Soggetti correlati | Sezione Finanziaria | **Indicatori** | **Sezione Procedurale**

Codice Locale :04710013121

PR00 - ITER DI PROGETTO

Codice fase :	0702 - Esecuzione investimenti	Data fine prevista :	11/02/2015
Data inizio prevista :	10/08/2011	Data fine effettiva :	08/11/2011
Data inizio effettiva :	28/12/2010		
Codice fase :	0701 - Attribuzione finanziamento	Data fine prevista :	09/08/2011
Data inizio prevista :	12/10/2011	Data fine effettiva :	09/08/2011
Data inizio effettiva :	12/10/2011		

PR01 - STATO DI ATTUAZIONE DEL PROGETTO

Stato progetto :	2 - In Corso di esecuzione	Data di riferimento :	09/08/2011
------------------	----------------------------	-----------------------	------------

[Indietro](#)

Descrizione campi

Campo	Descrizione
AdG	Denominazione dell'AdG
Codice Locale	Codice Locale del Progetto
Codice CUP	Codice del Codice Unico di Progetto

Descrizione	Misura, sottomisura , tipologia di intervento e descrizione della tipologia di intervento
Data inizio	Data apertura progetto
Data fine prevista	Data presunta di fine realizzazione del progetto
Data fine effettiva	Data presunta di fine realizzazione del progetto
Data richiesta refresh	Data di richiesta aggiornamento delle informazioni del progetto richieste al settore gestionale PSR

Descrizione tasti funzionali

Tasto	Funzione
Indietro	Torna nella pagina di elenco dei progetti con anomalie

3.4.9. *PROGETTI CON ANOMALIE GESTIONALI - CONSULTAZIONE ANOMALIE NON BLOCCANTI*



UTENTE: SIPIERI
REGIONE: SICILIA

Progetti con anomalie non bloccanti - Dettaglio

[Home](#) | [Torna al Portale](#)

[Servizio protocollo unico di colloquio](#) » [Ricerca Progetti con anomalie](#) » [Progetti con anomalie non bloccanti - Dettaglio](#)

DETTAGLIO PROGETTO


AdG:	SICILIA	Codice Locale:	04710052210
Descrizione:	10-10.1-B-METODI DI GESTIONE DELLE AZIENDE ECO-SOSTENIBILI, PRODUZIONE INTEGRATA, RITIRO DELLE SUPERFICI LUNGO I CORSI D'ACQUA		
Data inizio:	10/10/2016	Data fine prevista:	20/01/2015
Data fine effettiva:	14/07/2016		

Dettaglio anomalie

Non esistono dati per la sezione

[Indietro](#)

Descrizione della funzione

Con la selezione dell'immagine  presente nella maschera elenco progetti con anomalie (vedi paragrafo 3.4.4) si accede al dettaglio delle anomalie riscontrate sul corredo informativo del progetto. La presenza di queste anomalie non impedisce l'invio al PUC.

Descrizione campi

Campo	Descrizione
AdG	Denominazione dell'AdG
Codice Locale	Codice Locale del Progetto
Descrizione	Misura, sottomisura, tipologia di intervento e descrizione della tipologia di intervento
Data inizio	Data apertura progetto
Data fine prevista	Data presunta di fine realizzazione del progetto
Data fine effettiva	Data presunta di fine realizzazione del progetto
Dettaglio anomalie	Contiene l'elenco delle anomalie riscontrate;

	per ogni anomalia viene fornito il codice e la descrizione
--	--

Descrizione tasti funzionali

Tasto	Funzione
Indietro	Torna nella pagina di elenco dei progetti con anomalie

3.4.10. PROGETTI CON ANOMALIE GESTIONALI – CONSULTAZIONE ANOMALIE BLOCCANTI




UTENTE: SIPIERI
 REGIONE: SICILIA

Progetti con anomalie bloccanti - Dettaglio
[Home](#) | [Torna al Portale](#)

[Servizio protocollo unico di colloquio](#) » [Ricerca Progetti con anomalie](#) » [Progetti con anomalie bloccanti - Dettaglio](#)

DETTAGLIO PROGETTO

AdG:	SICILIA	Codice Locale:	04710052210
Descrizione:	10-10.1-B-METODI DI GESTIONE DELLE AZIENDE ECO-SOSTENIBILI, PRODUZIONE INTEGRATA, RITIRO DELLE SUPERFICI LUNGO I CORSI D'ACQUA		
Data inizio:	10/10/2016	Data fine prevista:	20/01/2015
Data fine effettiva:	14/07/2016		

Dettaglio Anomalie

Codice	Descrizione
QPD070	Errore inecuperabile durante la creazione di IN00.04710052210(CODI_ATTI): moreInfo.codIProgPuc:299 ORA-06502: PL/SQL: errore di numero o valore
QPD054	Errore inecuperabile durante la creazione di AP03.04710052210(CODI_ATTI): moreInfo.codIProgPuc:287 ORA-06502: PL/SQL: errore di numero o valore

Indietro

Con la selezione dell'immagine  presente nella maschera elenco progetti con

anomalie (vedi paragrafo 3.4.4) si accede al dettaglio delle anomalie bloccanti riscontrate sul corredo informativo del progetto. La presenza di queste anomalie impedisce l'invio al PUC del progetto poiché riguardano informazioni obbligatorie.

Descrizione campi

Campo	Descrizione
AdG	Denominazione dell'AdG
Codice Locale	Codice Locale del Progetto
Descrizione	Misura, sottomisura, tipologia di intervento e descrizione della tipologia di intervento
Data inizio	Data apertura progetto
Data fine prevista	Data presunta di fine realizzazione del progetto
Data fine effettiva	Data presunta di fine realizzazione del progetto
Dettaglio anomalie	Contiene l'elenco delle anomalie riscontrate; per ogni anomalia viene fornito il codice e la descrizione

Descrizione tasti funzionali

Tasto	Funzione
Indietro	Torna nella pagina di elenco dei progetti con anomalie

3.4.11. PROGETTI DA PREVALIDARE - RICERCA

RETERURALE
NAZIONALE
20142020

UTENTE: SIPIERI
REGIONE: SICILIA

Ricerca Progetti da prevalidare

Servizio protocollo unico di colloquio » Ricerca Progetti da prevalidare

Ricerca

Codice locale:

Misura:

Esito precedente invio:

Indietro

Ricerca

Descrizione della funzione

La funzione viene attivata dal menu Progetti – progetti da prevalidare.

I progetti prima di essere inviati al PUC sono oggetto di controllo da parte del soggetto con ruolo “Validatore PUC”; inoltre possono essere visualizzati dal soggetto con ruolo “Consultatore PUC”.

Tramite la maschera di ricerca è possibile indicare il codice locale o la misura della programmazione 2014 – 2020.

E' anche possibile selezionare i progetti sulla base dell'esistenza o dell'esito del precedente invio ad IGRUE selezionando una delle possibili opzioni

- **Primo invio** = estrazione dei soli progetti mai inviati al PUC
- **Precedente scartato** = estrazione dei soli progetti che nel precedente invio ad IGRUE sono stati scartati in fase di acquisizione
- **Precedente parzialmente acquisito** = estrazione dei soli progetti che nel precedente invio ad IGRUE sono stati parzialmente acquisiti
- **Precedente acquisito (modifica dati)** = estrazione dei soli progetti che nel precedente invio ad IGRUE sono stati acquisiti totalmente e che devono essere riinviati a seguito dell'avanzamento del progetto (nuovo pagamento o altra variazione rilevante per il PUC)
- **Precedente esito non pervenuto** = estrazione dei soli progetti in attesa di esito dall'IGRUE in relazione al precedente invio

Descrizione campi

Campo	Descrizione
Codice locale	Codice a barre del progetto
Misura	Codice della misura del programma di sviluppo PSR 2014 - 2020
Esito precedente invio	Esito del precedente invio ad IGRUE dello stesso progetto

Descrizione tasti funzionali

Tasto	Funzione
Indietro	Torna al menù di instradamento
Ricerca	Effettua la ricerca dei progetti sulla base delle informazioni inserite.

3.4.12. PROGETTI DA PREVALIDARE – ELENCO

UTENTE: SIPIERI
REGIONE: SICILIA

[Home] » Torna al Portal

Ricerca Progetti da prevalidare

Servizio protocollo unico di colloquio » Ricerca Progetti da prevalidare

[Indietro](#)
[Prevalida i progetti della pagina](#)
[Prevalida i primi 200 progetti](#)
[Esportazione Dati - progetti della pagina](#)
[Esportazione Dati - primi 200 progetti](#)

Ricerca:

Prima < Precedente 1 2 3 4 5 6 7 8 9 10 Successiva > Ultima

Pagina 5 di 81

AdG	Codice Locale	Codice Cup	Descrizione	Data inizio	Data fine prevista	Data fine effettiva	Data richiesta refresh	Operazioni
SICILIA	34710023705	G46114001630009	11-11.1-PAGAMENTO AL FINE DI ADOTTARE PRATICHE E METODI DI PRODUZIONE BIOLOGICA-34710023705	19/12/2012	19/12/2017	29/01/2018		
SICILIA	34710023762	G96114001960009	11-11.2-PAGAMENTO AL FINE DI MANTENERE PRATICHE E METODI DI PRODUZIONE BIOLOGICA-34710023762	06/02/2013	06/02/2018	29/01/2018		
SICILIA	34710023796	G76114001960009	11-11.1-PAGAMENTO AL FINE DI ADOTTARE PRATICHE E METODI DI PRODUZIONE BIOLOGICA-34710023796	11/02/2013	11/02/2018	08/06/2018		
SICILIA	34710025221	G16114002460009	11-11.2-PAGAMENTO AL FINE DI MANTENERE PRATICHE E METODI DI PRODUZIONE BIOLOGICA-34710025221	11/02/2013	10/02/2018	29/01/2018		
SICILIA	34710025262	G76114002010009	11-11.2-PAGAMENTO AL FINE DI MANTENERE PRATICHE E METODI DI PRODUZIONE BIOLOGICA-34710025262	01/01/2013	01/01/2018	07/04/2017		
SICILIA	34710025296	G66117000690009	11-11.2-PAGAMENTO AL FINE DI MANTENERE PRATICHE E METODI DI PRODUZIONE BIOLOGICA-34710025296	11/02/2013	10/02/2018	14/06/2017		
SICILIA	34710025312	G76114002020009	11-11.2-PAGAMENTO AL FINE DI MANTENERE PRATICHE E METODI DI PRODUZIONE BIOLOGICA-34710025312	05/02/2013	04/02/2018	29/01/2018		
SICILIA	34710025353	G96114002030009	11-11.1-PAGAMENTO AL FINE DI ADOTTARE PRATICHE E METODI DI PRODUZIONE BIOLOGICA-34710025353	11/02/2013	10/02/2018	29/01/2018		

Prima < Precedente 1 2 3 4 5 6 7 8 9 10 Successiva > Ultima

[Indietro](#)
[Prevalida i progetti della pagina](#)
[Prevalida i primi 200 progetti](#)
[Esportazione Dati - progetti della pagina](#)
[Esportazione Dati - primi 200 progetti](#)

Descrizione della funzione

La funzione presenta l'elenco dei progetti da confermare in base ai filtri di ricerca impostati nella maschera descritta nel paragrafo 3.4.3.

L'utente con ruolo "Validatore PUC" con la selezione del tasto "REFRESH" ha la possibilità di richiedere l'aggiornamento delle informazioni del progetto in esame e con il tasto PREVALID può confermare il corredo informativo del progetto che sarà inviato ad IGRUE..L'operazione di PREVALIDA è propedeutica e obbligatoria all'invio delle informazioni del progetto al sistema informativo dell'IGRUE nel formato PUC. Nel caso in cui il progetto non venga prevalidato, questo rimane nello stato di "attesa validazione".

Per poter effettuare la prevalida, così come il refresh, occorre rendere attivi i

check presenti nella riga dei progetti da validare e selezionare il tasto dell'operazione da effettuare.

I tasti PREVALIDA e REFRESH non sono visualizzati dai soggetti con ruolo di consultazione.

E' sempre possibile scaricare i progetti selezionati su file excel con il tasto ESTRAZIONE DATI per una più agevole consultazione. La funzione è disponibile per tutte le tipologie di utenti.






I tasti funzionali sono posti sia prima della lista di dettaglio che alla fine della stessa - lo scorrimento della lista può avvenire in modo sequenziale o anche discontinuo.

Descrizione campi

Campo	Descrizione
AdG	Autorità di Gestione
Codice locale	Codice a barre del progetto
Codice CUP	Codice unico di progetto
Descrizione	Misura, sottomisura, tipologia di intervento e descrizione della tipologia di intervento
Data inizio	Data inizio del progetto
Data fine prevista	Data fine prevista
Data fine effettiva	Data fine effettiva
Data richiesta refresh	Data richiesta di refresh

Descrizione tasti funzionali

Tasto	Funzione
-------	----------

	Consultazione del dettaglio
	Consultazione delle anomalie non bloccanti per l'invio ad IGRUE. Vedi paragrafo 3.4.1
	Richiesta di nuova fornitura del progetto selezionato ovvero il refresh del progetto in BDMon
	Accettazione da parte dell'AdG del corredo informativo presente nel progetto
	Attivazione della funzione per l'esportazione del corredo informativo del progetto selezionato su file excel (vedi paragrafo dedicato)
Indietro	Torna al menù di instradamento
Prevalida i progetti della pagina (40)	Accettazione da parte dell'AdG del corredo informativo presente nei progetti della pagina
Prevalida i primi XXX progetti	Accettazione da parte dell'AdG del corredo informativo presente nei primi XXX (parametro configurabile attualmente settato a 200) progetti consultabili
Esportazione Dati – progetti della pagina (40)	Attivazione della funzione per l'esportazione del corredo informativo dei progetti selezionati su file excel (vedi paragrafo dedicato)
Esportazione Dati – primi XXX progetti	Attivazione della funzione per l'esportazione del corredo informativo dei primi XXX (parametro configurabile attualmente settato a 200) progetti consultabili su file excel (vedi paragrafo dedicato)

3.4.13 PROGETTI DA PREVALIDARE - DETTAGLIO


Descrizione della funzione

La funzione permette la consultazione del corredo informativo del progetto da prevalidare.


Le informazioni sono organizzate in sezioni in base alla struttura informativa del PUC.

Per spostarsi nelle differenti sezioni occorre selezionare il “TAB” di interesse. Una volta selezionato il “TAB” attivo assume una colorazione diversa.

Anagrafica dei progetti e classificazione Formazione Procedure di aggiudicazione Soggetti correlati Sezione Finanziaria Indicatori Sezione Procedurale

Nella parte in alto a destra dello schermo è presente il tasto  che permette di aprire in una nuova finestra una pagina contenente informazioni dettagliate e complete della struttura PUC.

Descrizione tasti funzionali

Tasto	Funzione
	Pagina di Help
Indietro	Ritorna all'elenco dei progetti da prevalidare

3.4.14 PROGETTI DA PREVALIDARE – ESTRAZIONE DATI

Descrizione della funzione

La funzione offre la possibilità di scaricare in una cartella di lavoro Excel i dati “grezzi” delle strutture PUC riferite ai progetti da pre-validare prima dell'invio ad IGRUE.

La fornitura riguarda i “progetti” (domande di aiuto/sostegno) attuati nell'ambito del FEASR e che rispondono ai requisiti concordati in sede di lavori con le AdG, ovvero che hanno concluso l'istruttoria di concessione o che presentano dei pagamenti a valere sulla programmazione 2014-2020.

La pagina web di seguito consente di selezionare il gruppo di dati da estrarre e, tramite pressione del tasto “Conferma”, di attivare lo scarico vero e proprio nella

forma di una cartella di lavoro Excel per ogni gruppo di dati selezionato, ciascuna contenente le strutture dati indicate. La divisione in strutture trae origine dalle sezioni indicate nella documentazione ufficiale IGRUE.

UTENTE: SPIERI
REGIONE: SICILIA

Progetti da prevalidare - Estrazione Dati

| Home | » Torna al Portale

Servizio protocollo unico di colloquio » Progetti da prevalidare - Estrazione Dati

Ricerca:

Gruppo di dati da estrarre	Selezione
Anagrafica Progetti (AP00, AP01, AP02, AP03, AP04, AP06)	<input type="checkbox"/>
Formazione (FO00)	<input type="checkbox"/>
Finanziaria (FN00, FN01, FN02, FN04, FN05, FN06, FN07)	<input type="checkbox"/>
Procedurale (PR00, PR01)	<input type="checkbox"/>
Indicatori (IN00, IN01)	<input type="checkbox"/>
Anagrafica Soggetti (SC00, SC01)	<input type="checkbox"/>

Ciascun file prodotto è identificato dalla descrizione della Regione di competenza e terminerà con l'indicazione del giorno-mese-anno di elaborazione dello scarico.

Gruppo di dati	Strutture dati contenute / Foglio del file excel	Nome File excel
Anagrafica Progetti	AP00, AP01, AP02, AP03, AP04, AP06	PUC_<regione>_<userid>_anagrafica_progetti_GG-MM-AAAA HH24-MI-SS.xlsx
Formazione	FO00	PUC_<regione>_<userid>_formazione_GG-MM-AAAA HH24-MI-SS.xlsx
Finanziaria	FN00, FN01, FN02, FN04, FN05, FN06, FN07	PUC_<regione>_<userid>_finanziaria_GG-MM-AAAA HH24-MI-SS.xlsx
Procedurale	PR00, PR01	PUC_<regione>_<userid>_procedurale_GG-MM-AAAA HH24-MI-SS.xlsx
Indicatori	IN00, IN01	PUC_<regione>_<userid>_indicatori_GG-MM-AAAA HH24-MI-SS.xlsx
Anagrafica Soggetti	SC00, SC01	PUC_<regione>_<userid>_anagrafica_soggetti_GG-MM-AAAA HH24-MI-SS.xlsx

Inoltre:


- la prima riga del primo foglio di lavoro di ogni cartella Excel riporta la data e ora dello scarico
- le prime due colonne di ciascun foglio excel contiene dati di servizio che identificano la "fotografia" del progetto che si sta esaminando:
 - RRN_CODI_PROG_PUC: codice progetto assegnato al codice a barre e identificato nella Banca dati di monitoraggio;

- RRN_DATA_PROG_PUC: data alla quale è stata realizzata la fornitura dei dati presenti in Banca Dati monitoraggio.
- Le colonne che contengono dati corrispondenti alle strutture PUC sono nominati con il nome della struttura e il nome del campo assegnato nel PUC. Ad esempio AP00_COD_LOCALE_PROGETTO
- tutte le altre colonne sono state aggiunte nel file excel per renderlo più leggibile e di solito sono descrizioni dei campi codificati secondo le tabelle di contesto. dal prefisso della struttura dati stessa nel nome del campo nella intestazione della colonna. Ciò è particolarmente utile per distinguere le decodifiche dal dato che realmente sarà inviato ad IGRUE a seguito di prevalidazione.
- In AP00 vengono esplicitate 2 colonne misura e sotto-misura decodificate dal titolo progetto che si mantiene così come sarà inviato ad IGRUE. Per i progetti multi misura, si specifica che tale coppia misura/sotto-misura corrisponde a quella “economicamente prevalente”.

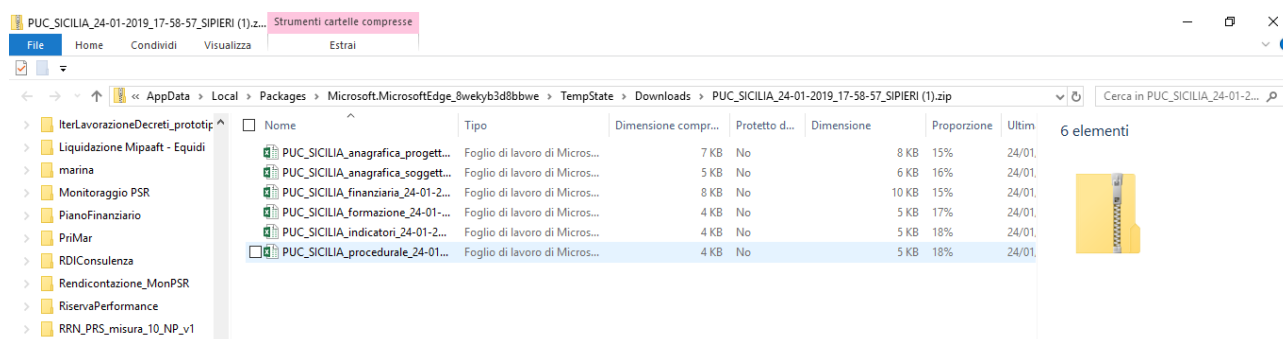
I file Excel creati (uno o più secondo il numero di Gruppi di dati selezionati) saranno raccolti in un unico file ZIP per il download sul browser dell'utente nominato:

PUC_<regione>_<userid>_GG-MM-AAAA HH24-MI-SS.zip

Quando il file zip è pronto viene mostrato il seguente messaggio



Premendo <apri> compare il contenuto del file zip.



E' consigliabile effettuare prima il salvataggio del file zip sul proprio pc, procedere alla decompressione e solo dopo aprire i file excel contenuti.

Nel caso in esame, sono presenti tutti i 6 file excel corrispondenti alle 6 gruppi di strutture del PUC in quanto sono state precedentemente selezionate tutte.

Il file zip prodotto è **transitorio** e quindi ciascun utente dovrà provvedere al salvataggio sul proprio personal computer se intende consultarlo successivamente.

Descrizione tasti funzionali

Tasto	Funzione
Conferma	Tasto per l'attivazione della creazione dei file excel
Indietro	Ritorna all'elenco dei progetti da prevalidare

3.4.14.1

PROGETTI DA VALIDARE – ESTRAZIONE DATI - ANAGRAFICA PROGETTI

Salvataggio automatico PUC_SICILIA_anagrafica_progetti_24-01-2019_17-58-57.SIPIERI.xlsx - Sola lettura - Excel

File Home Inserisci Layout di pagina Formule Dati Revisione Visualizza Guida Cosa vuoi fare?

Incolla Calibri 11 Testo a capo Generale Formattazione condizionale Formatta come tabella Stili cella Inserisci Elimina Formato Ordina e filtra Trova e seleziona Modifica

Aggiornamenti disponibili: Gli aggiornamenti per Office sono pronti per l'installazione, ma prima è necessario chiudere alcune app. [Aggiorna](#)

	A	B	C	D	E	
1	Data e ora di scarico: 24-01-2019 17:58:57					
2	RRN_CODI_PROG_PUC	RRN_DATA_PROG_PUC	AP00_COD_LOCALE_PROGETTO	MISU_ECONOMIC_RILEVANTE	SOTTMISU_ECONOMIC_RILEVANTE	AP00_TITOLO_PROGETTO
3	5954	22-MAR-2018	54250016703	6	6.1	6-6.1-AIUTI ALL'AVVIAMENTO DI ATTIVITA' IM
4	5953	22-MAR-2018	54250016828	6	6.1	6-6.1-AIUTI ALL'AVVIAMENTO DI ATTIVITA' IM
5						
6						
7						
8						
9						
10						
11						
12						
13						
14						
15						
16						
17						
18						
19						
20						
21						
22						

AP00-Anagrafica Progetti AP01-Procedure Attivazione AP02-Informazioni Generali AP03-Classificazioni AP06-Localizzazione Geografica

3.4.14.2 PROGETTI DA VALIDARE – ESTRAZIONE DATI – FORMAZIONE

Salvataggio automatico PUC_SICILIA_Formazione_24-01-2019_17-58-57_SIPERI.xlsx - Sola lettura - Excel Fratazzi Marina

File Home Inserisci Layout di pagina Formule Dati Revisione Visualizza Guida Cosa vuoi fare?

Calibri 11 A* A* Testo a capo Generale Formattazione condizionale Formatta come tabella Stili cella Inserisci Elimina Formato Ordina e filtra Trova e seleziona

Appunti Carattere Allineamento Numeri Stili Celle Modifica

A1 Data e ora di scarico: 24-01-2019 17:58:58

	A	B	C	D	E	F	G
1	Data e ora di scarico: 24-01-2019 17:58:58						
2	RRN_CODI_PROG_PUC	RRN_DATA_PROG_PUC	FO00_COD_LOCALE_PROGETTO	FO00_COD_CORSO	FO00_INDICE_ANNUALITA	FO00_NUMERO_ANNUALITA	FO00_TITOLO_CORSO
3	5954	22-MAR-2018	54250016703				
4	5953	22-MAR-2018	54250016828				
5							
6							
7							
8							
9							
10							
11							
12							
13							
14							
15							
16							
17							
18							
19							
20							
21							
22							
23							

FO00-Formazione

3.4.14.3 PROGETTI DA VALIDARE - ESTRAZIONE DATI - FINANZIARIA

Salvataggio automatico PUC_SICILIA_finanziaria_24-01-2019_17-58-57_SIPERI.xlsx - Sola lettura - Excel Fratazzi Marina

File Home Inserisci Layout di pagina Formule Dati Revisione Visualizza Guida Cosa vuoi fare?

Calibri 11 A* A* Testo a capo Generale Formattazione condizionale Formatta come tabella Stili cella Inserisci Elimina Formato Ordina e filtra Trova e seleziona

Appunti Carattere Allineamento Numeri Stili Celle Modifica

AGGIORNAMENTI DISPONIBILI Gli aggiornamenti per Office sono pronti per l'installazione, ma prima è necessario chiudere alcune app. Aggiorna

A1 Data e ora di scarico: 24-01-2019 17:58:58

	A	B	C	D	E	F	G	H
1	Data e ora di scarico: 24-01-2019 17:58:58							
2	RRN_CODI_PROG_PUC	RRN_DATA_PROG_PUC	FN00_COD_LOCALE_PROGETTO	FN00_COD_FONDO	DECO_COD_FONDO	FN00_COD_NORMA	FN00_COD_DEL_CIPPE	FN00_COD_LOCALIZZAZIONE
3	5954	22-MAR-2018	54250016703	EAFRD	F.E.A.S.R.	99999	99999	999999999
4	5954	22-MAR-2018	54250016703	FPREG	F.P.REG.	99999	99999	17P17000
5	5954	22-MAR-2018	54250016703	SSA	S.S.A.	99999	99999	999999999
6	5953	22-MAR-2018	54250016828	EAFRD	F.E.A.S.R.	99999	99999	999999999
7	5953	22-MAR-2018	54250016828	FPREG	F.P.REG.	99999	99999	17P17000
8	5953	22-MAR-2018	54250016828	SSA	S.S.A.	99999	99999	999999999
9								
10								
11								
12								
13								
14								
15								
16								
17								
18								
19								
20								
21								
22								

FN00-Finanziamento FN01-Costo Ammesso FN02-Quadro Economico FN04-Impegni FN05- ...

3.4.14.4 PROGETTI DA VALIDARE – ESTRAZIONE DATI – PROCEDURALE

Salvataggio automatico: PUC_SICILIA_procedurale_24-01-2019_17-58-57_SIPERI.xlsx - Sola lettura - Excel

File Home Inserisci Layout di pagina Formule Dati Revisione Visualizza Guida Cosa vuoi fare?

Condividi Commenti

AGGIORNAMENTI DISPONIBILI Gli aggiornamenti per Office sono pronti per l'installazione, ma prima è necessario chiudere alcune app. Aggiorna

Data e ora di scarico: 24-01-2019 17:58:58

A	B	C	D	E	F	G
1	Data e ora di scarico: 24-01-2019 17:58:58					
2	RRN_CODI_PROG_PUC	RRN_DATA_PROG_PUC	PR00_COD_LOCALE_PROGETTO	PR00_COD_FASE	DECO_COD_FASE	PR00_DATA_INIZIO_PREVISTA
3	5954	22-MAR-2018	54250016703	0701	Attribuzione finanziamento	20-DEC-2016
4	5954	22-MAR-2018	54250016703	0702	Esecuzione investimenti	23-MAR-2017
5	5953	22-MAR-2018	54250016828	0701	Attribuzione finanziamento	20-DEC-2016
6	5953	22-MAR-2018	54250016828	0702	Esecuzione investimenti	23-MAR-2017
7						
8						
9						
10						
11						
12						
13						
14						
15						
16						
17						
18						
19						
20						
21						
22						

PR00-Iter di Progetto PR01-Stato di Attuazione

3.4.14.5 PROGETTI DA VALIDARE – ESTRAZIONE DATI – INDICATORI

Salvataggio automatico PUC_SICILIA_indicadori_24-01-2019_17-58-57_SIPERI.xlsx - Sola lettura - Excel Fratazzi Marina

File Home Inserisci Layout di pagina Formule Dati Revisione Visualizza Guida Cosa vuoi fare?

Calibri 11 A⁺ A⁻ G C S Unisci e allinea al centro Generale % 000 0.00 →0 Formattazione condizionale Formatta come tabella Stili cella Inserisci Elimina Formato Ordina e filtra Trova e seleziona

Appunti Carattere Allineamento Numeri Stili Celle Modifica

A1 Data e ora di scarico: 24-01-2019 17:58:58

	A	B	C	D	E	F	G
1	Data e ora di scarico: 24-01-2019 17:58:58						
2	RRN_CODI_PROG_PUC	RRN_DATA_PROG_PUC	IN00_COD_LOCALE_PROGETTO	IN00_TIPO_INDICATORE_DI_RISULT	DECO_TIPO_INDICATORE_DI_RISULT	IN00_COD_INDICATORE	DECO_COD_I
3	5954	22-MAR-2018	54250016703	COM	Comune nazionale/comunitario	3003	PERCENTUAL
4	5953	22-MAR-2018	54250016828	COM	Comune nazionale/comunitario	3003	PERCENTUAL
5							
6							
7							
8							
9							
10							
11							
12							
13							
14							
15							
16							
17							
18							
19							
20							
21							
22							
23							

IN00-Indicatori di Risultato IN01-Indicatori di Output

3.4.14.6 PROGETTI DA VALIDARE – ESTRAZIONE DATI - ANAGRAFICA SOGGETTI

Salvataggio automatico PUC_SICILIA_anagrafica_soggetti_24-01-2019_17-58-57_SIPIERI.xlsx - Sola lettura - Excel Fratazzi Marina

File Home Inserisci Layout di pagina Formule Dati Revisione Visualizza Guida Cosa vuoi fare?

Calibri 11 A⁺ A⁻ G C S Unisci e allinea al centro Generale % 000 00 00 Formattazione condizionale Formatta come tabella Stili cella Inserisci Elimina Formato Celle Ordina e filtra Trova e seleziona

AGGIORNAMENTI DISPONIBILI Gli aggiornamenti per Office sono pronti per l'installazione, ma prima è necessario chiudere alcune app. Aggiorna

Data e ora di scarico: 24-01-2019 17:58:58

	A	B	C	D	E	F	G
1	Data e ora di scarico: 24-01-2019 17:58:58						
2	RRN_CODI_PROG_PUC	RRN_DATA_PROG_PUC	SC00_COD_LOCALE_PROGETTO	SC00_COD_RUOLO_SOGG	DECO_COD_RUOLO_SOGG	SC00_CODICE_FISCALE	SC00_FLAG_SOGGETTO_PUB
3	5954	22-MAR-2018	54250016703	1	Programmatore del progetto	80002950766	S
4	5954	22-MAR-2018	54250016703	2	Beneficiario del progetto	01308740776	N
5	5954	22-MAR-2018	54250016703	3	Attuatore del progetto	01308740776	N
6	5954	22-MAR-2018	54250016703	4	Realizzatore del progetto	01308740776	N
7	5953	22-MAR-2018	54250016828	1	Programmatore del progetto	80002950766	S
8	5953	22-MAR-2018	54250016828	2	Beneficiario del progetto	LMMMNRN85M06E977R	N
9	5953	22-MAR-2018	54250016828	3	Attuatore del progetto	LMMMNRN85M06E977R	N
10	5953	22-MAR-2018	54250016828	4	Realizzatore del progetto	LMMMNRN85M06E977R	N
11							
12							
13							
14							
15							
16							
17							
18							
19							
20							
21							
22							

SC00-Soggetti Collegati SC01-Partecipanti Politiche A

3.4.15 PROGETTI PREVALIDATI - RICERCA

**RETERURALE
NAZIONALE
20142020**

UTENTE: SIPIERI REGIONE: SICILIA

Ricerca Progetti prevalidati

Servizio protocollo unico di colloquio » Ricerca Progetti prevalidati

Ricerca

Codice locale: Codice CUP:

Misura:

Data prevalidati - Dal: 31 Al: 31

Descrizione della funzione

La funzione permette la consultazione dei progetti "PREVALIDATI" nella schermata precedente e inviati al PUC attraverso l'impostazione dei parametri di

ricerca.

Descrizione campi

Campo	Descrizione
Codice locale	Codice a barre del progetto
Codice cup	Codice unico di progetto
Misura	Codice della misura del programma di sviluppo PSR 2014 - 2020
Data prevalida Dal Al	Intervallo di invio del progetto al PUC

Descrizione tasti funzionali

Tasto	Funzione
Indietro	Torna nella pagina di instradamento
Ricerca	Effettua la ricerca.

3.4.16 PROGETTI PREVALIDATI - ELENCO

UTENTE: SIPIERI
REGIONE: SICILIA

Ricerca Progetti prevalidati

[Home] » Torna al Portale

Servizio protocollo unico di colloquio » Ricerca Progetti prevalidati

Indietro

Ricerca:

1 2 3 4 5 6 7 8 9 10 Successiva > Ultima

Pagina 1 di 11

AdG	Codice Locale	Codice Cup	Descrizione	Data inizio	Data fine prevista	Data fine effettiva	Data validazione	Utente validazione	Operazioni
SICILIA	04710003262	G22E11000110009	11-11.2-PAGAMENTO AL FINE DI MANTENERE PRATICHE E METODI DI PRODUZIONE BIOLOGICA-04710003262	01/02/2010	01/02/2015	14/07/2016	18/02/2019	SIPIERI	
SICILIA	04710003932	G62E11000080009	11-11.1-PAGAMENTO AL FINE DI ADOTTARE PRATICHE E METODI DI PRODUZIONE BIOLOGICA-04710003932	20/01/2010	19/01/2015	30/12/2016	18/02/2019	SIPIERI	
SICILIA	04710005713	G56I11000120009	11-11.1-PAGAMENTO AL FINE DI ADOTTARE PRATICHE E METODI DI PRODUZIONE BIOLOGICA-04710005713	20/01/2010	20/01/2015	31/03/2017	18/02/2019	SIPIERI	
SICILIA	04710023963	G36I11000310009	11-11.2-PAGAMENTO AL FINE DI MANTENERE PRATICHE E METODI DI PRODUZIONE BIOLOGICA-04710023963	01/02/2010	31/01/2015	31/03/2017	18/02/2019	SIPIERI	
SICILIA	04710024045	G96I11001020009	11-11.1-PAGAMENTO AL FINE DI ADOTTARE PRATICHE E METODI DI PRODUZIONE BIOLOGICA-04710024045	10/02/2010	10/02/2015	29/05/2017	18/02/2019	SIPIERI	
SICILIA	04710025349	G16I11000160009	11-11.1-PAGAMENTO AL FINE DI ADOTTARE PRATICHE E METODI DI PRODUZIONE BIOLOGICA-04710025349	31/01/2010	31/01/2015	29/05/2017	18/02/2019	SIPIERI	
SICILIA	04710025950	G76I11000200009	11-11.1-PAGAMENTO AL FINE DI ADOTTARE PRATICHE E METODI DI PRODUZIONE BIOLOGICA-04710025950	11/02/2010	11/02/2015	14/07/2016	18/02/2019	SIPIERI	
SICILIA	04710026131	G62E11000100009	11-11.1-PAGAMENTO AL FINE DI ADOTTARE PRATICHE E METODI DI PRODUZIONE BIOLOGICA-04710026131	12/02/2010	11/02/2015	19/04/2016	18/02/2019	SIPIERI	
SICILIA	04710026248	G96I11001030009	11-11.1-PAGAMENTO AL FINE DI ADOTTARE PRATICHE E METODI DI PRODUZIONE BIOLOGICA-04710026248	12/02/2010	11/02/2015	17/10/2016	18/02/2019	SIPIERI	

1 2 3 4 5 6 7 8 9 10 Successiva > Ultima

Indietro

Descrizione della funzione


La funzione permette la consultazione dei progetti Inviati al PUC.

I tasti funzionali sono posti sia prima della lista di dettaglio che alla fine della stessa – lo scorrimento della lista può avvenire in modo sequenziale o anche discontinuo.

Descrizione campi

Campo	Descrizione
AdG	Autorità di Gestione
Codice locale	Codice a barre del progetto
Codice cup	Codice unico di progetto
Descrizione	Misura, sottomisura, tipologia di intervento e descrizione della tipologia di intervento
Data inizio	Data inizio del progetto
Data fine prevista	Data fine prevista
Data fine effettiva	Data fine effettiva
Data validazione	Data di validazione AdG
Utente validazione	Utente AdG di validazione

Descrizione tasti funzionali

Tasto	Funzione
Indietro	Torna nella pagina di instradamento
	Permette la consultazione del dettaglio.

3.4.17 PROGETTI PREVALIDATI – DETTAGLIO

AP00 - ANAGRAFICA DEI PROGETTI			
Codice Locale:	6471052210	Codice CUP:	FGDDH999999H5
Titolo Progetto:	10-10-10-METODI DI GESTIONE DELLE AZIENDE ECO-SOSTENIBILI PRODUZIONE INTEGRATA, RITIRO DELLE SUPERFICI LUNDO I CORRI D'ACQUA	Sintesi Del Progetto	9
Tipo Operazione:	07-99	Tipo Aiuto:	A - Regime di aiuto approvato con Programma
Data inizio:	10/10/2016	Data fine prevista:	20/01/2015
Data fine effettiva:	14/07/2016		
Procedura di attivazione originaria:	Bando, circolare, avviso ad evidenza pubblica, manifestazione di interesse - Completamento Programmi cicli precedenti		
Codice Procedura di attivazione originaria:		Richiesta cancellazione:	NO

AP02 - INFORMAZIONI GENERALI			
Codice Progetto Complesso:		Fondo dei Fondi:	NO
Generatore entrate:	NO	Tipo di localizzazione:	Puntuale
Livello del Tipo sostegno:	- n.a		

AP03 - CLASSIFICAZIONE			
Codice Programma:	2014IT06DRDP021	Tipo classificazione:	RA - Risultato Atteso
Codice Classificazione:	06.4 - Mantenimento e miglioramento della qualità dei corpi idrici e gestione efficiente dell'irrigazione		


AP04 - PROGRAMMA			
Codice Programma:	2014IT06DRDP021	Specifico Stato:	- n.a
Stato:	Attivo		

AP06 - LOCALIZZAZIONE GEOGRAFICA			
Regione:	19 - SICILIA	Provincia:	087 - Catania
Regione:	19 - SICILIA	Provincia:	087 - Catania
Regione:	19 - SICILIA	Provincia:	088 - Ragusa
		Comune:	020 - Licodia Eubea
		Comune:	056 - Mazzarone
		Comune:	062 - Chiaramonte Gulfi


SC00 - SOGGETTI COLLEGATI			
Codice ruolo:	1 - Programmazione del progetto	Codice fiscale:	80012000826
Codice IPA:	R_SICILI	Denominazione:	SICILIA
Attività economica:	-	Note:	
Codice ruolo:	3 - Beneficiario del progetto	Codice fiscale:	740004740001070
		Soggetto Pubblico:	SI
		Forma giuridica:	3.9.99 -
		Soggetto Pubblico:	NA

Descrizione della funzione

La funzione permette la consultazione del dettaglio di un progetto "PREVALIDATO" e inviato all'IGRUE attraverso la struttura PUC.

Le informazioni del progetto vengono prospettate con la stessa modalità prevista dal protocollo PUC. Le sezioni PUC prive di dati non vengono visualizzate. Nella parte alta dello schermo, sulla destra è presente l'immagine , con la selezione dell'immagine viene aperta una nuova pagina contenente descrizioni complete e dettagliate dei campi presenti nella struttura PUC.

Descrizione tasti funzionali

Tasto	Funzione
Indietro	Torna nella pagina di instradamento
	Pagina di help

3.4.18 PROGETTI CON ESITO IGRUE POSITIVO – RICERCA

RETERURALE
NAZIONALE
20142020

UTENTE: SPER
REGIONE: BOLLA

Ricerca Progetti con esito IGRUE positivo

Servizio protocollo unico di colloquio » Ricerca Progetti con esito IGRUE positivo

Ricerca

Codice locale: Codice CUP:

Misura:

Data invio - Dal: 31 Al: 31

Indietro Ricerca

Descrizione della funzione

La funzione permette la consultazione in base ai parametri inseriti, dei progetti PREVALIDATI e ACQUISITI correttamente dal sistema centrale di monitoraggio IGRUE attraverso la fornitura PUC.

Descrizione campi

Campo	Descrizione
AdG	Autorità di Gestione
Codice locale	Codice a barre del progetto
Codice cup	Codice unico di progetto
Misura	Codice della misura del programma di sviluppo PSR 2014 - 2020
Data invio Dal Al	Intervallo di date dell'invio del progetto

Descrizione tasti funzionali

Tasto	Funzione
Indietro	Torna nella pagina di instradamento
Ricerca	Effettua la ricerca

3.4.19 PROGETTI CON ESITO IGRUE POSITIVO - ELENCO

UTENTE: SIPIERI
REGIONE: SICILIA

| Home | Torna al Portale

Ricerca Progetti con esito IGRUE positivo

Servizio protocollo unico di colloquio » Ricerca Progetti con esito IGRUE positivo

[Indietro](#)

Ricerca:

Prima < Precedente 1 2 3 4 5 6 7 8 9 10 Successiva > Ultima

Pagina 7 di 99

AdG	Codice Locale	Codice Cup	Descrizione	Data inizio	Data fine prevista	Data fine effettiva	Data invio IGRUE	Operazioni
SICILIA	64240154415	B86117006330009	10-10.1-PAGAMENTO PER IMPEGNI AGRO-CLIMATICO-AMBIENTALI-64240154415	30/05/2016	29/05/2021		18/09/2018	
SICILIA	64240154746	B96118002520009	10-10.1-PAGAMENTO PER IMPEGNI AGRO-CLIMATICO-AMBIENTALI-64240154746	30/05/2016	29/05/2021		18/09/2018	
SICILIA	64240155271	B76117001840009	10-10.1-PAGAMENTO PER IMPEGNI AGRO-CLIMATICO-AMBIENTALI-64240155271	15/05/2016	14/05/2021		30/07/2018	
SICILIA	64240166245	B66117005970009	10-10.1-PAGAMENTO PER IMPEGNI AGRO-CLIMATICO-AMBIENTALI-64240166245	31/05/2016	30/05/2021		18/09/2018	
SICILIA	64240166716	B96118002540009	10-10.1-PAGAMENTO PER IMPEGNI AGRO-CLIMATICO-AMBIENTALI-64240166716	15/05/2016	14/05/2021		18/09/2018	
SICILIA	64240166807	B86117002950009	11-11.2-PAGAMENTO AL FINE DI MANTENERE PRATICHE E METODI DI PRODUZIONE BIOLOGICA-64240166807	31/05/2016	30/05/2021		08/08/2018	
SICILIA	64240166864	B86117002030009	10-10.1-PAGAMENTO PER IMPEGNI AGRO-CLIMATICO-AMBIENTALI-64240166864	15/05/2016	14/05/2021		30/07/2018	
SICILIA	64240167227	B36118001780009	10-10.1-PAGAMENTO PER IMPEGNI AGRO-CLIMATICO-AMBIENTALI-64240167227	31/05/2016	30/05/2021		18/09/2018	

Prima < Precedente 1 2 3 4 5 6 7 8 9 10 Successiva > Ultima

[Indietro](#)

Descrizione della funzione

La funzione permette la consultazione dei progetti inviati al PUC e acquisiti correttamente dal sistema centrale dell'IGRUE, ovvero con esito positivo. L'elenco contiene i progetti che sono stati individuati sulla base dei parametri inseriti nella maschera descritta nel paragrafo 3.4.9.


I tasti funzionali sono posti sia prima della lista di dettaglio che alla fine della stessa – lo scorrimento della lista può avvenire in modo sequenziale o anche discontinuo.

Descrizione campi

Campo	Descrizione
AdG	Autorità di Gestione

Codice locale	Codice a barre del progetto
Codice CUP	Codice unico di progetto
Descrizione	Misura, sottomisura, tipologia di intervento e descrizione della tipologia di intervento
Data inizio	Data inizio del progetto
Data fine prevista	Data fine prevista
Data fine effettiva	Data fine effettiva
Data invio IGRUE	Data di invio al PUC

Descrizione tasti funzionali

Tasto	Funzione
Indietro	Torna nella pagina di instradamento
	Permette la consultazione del dettaglio.

3.4.20 PROGETTI CON ESITO IGRUE POSITIVO – DETTAGLIO

RETERURALE
NAZIONALE
20142020

UTENTE: SPER
REGIONE: SICILIA

Ricerca Progetti con esito IGRUE positivo

Servizio protocollo unico di colloquio » Ricerca Progetti con esito IGRUE positivo

Codice Locale :04710017015

AP00 - ANAGRAFICA DEI PROGETTI

Codice Locale:	04710017015	Codice CUP:	PROVA_XXXX
Titolo Progetto:	11-11.2-1-PAGAMENTI PER IL MANTENIMENTO DELL'AGRICOLTURA BIOLOGICA	Sintesi Del Progetto:	9
Tipo Operazione:	07.99	Tipo Aiuto :	A - Regime di aiuto approvato con Programma
Data inizio:	03/10/2016	Data fine prevista :	01/02/2015
Data fine effettiva :	14/07/2016		
Procedura di attivazione originaria :	Bando, circolare, avviso ad evidenza pubblica, manifestazione di interesse - Completamento Programmi cicli precedenti		
Codice Procedura di attivazione originaria :	Richiesta cancellazione : NO		

AP02 - INFORMAZIONI GENERALI

Codice Progetto Complesso:	NO	Fondo dei Fondi :	NO
Generazione entrate:	NO	Tipo di localizzazione:	Puntuale
Livello del Tipo sostegno	- n.a		

AP03 - CLASSIFICAZIONE


Codice Programma:	2014IT06DRDP021	Tipo classificazione :	RA - Risultato Atteso
Codice Classificazione:	5.2 -		

AP04 - PROGRAMMA


Codice Programma:	2014IT06DRDP021	Specifico Stato:	- n.a
Stato:	Attivo		

Descrizione della funzione

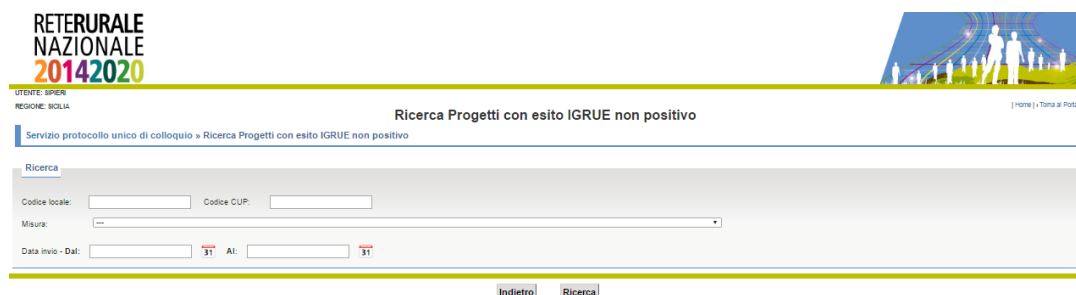
La funzione permette la consultazione del dettaglio di un progetto inviato al PUC con esito positivo.

Le informazioni del progetto vengono prospettate con la stessa modalità prevista dal protocollo PUC. Le sezioni PUC prive di dati non vengono visualizzate. Nella parte alta dello schermo, sulla destra è presente l'immagine , con la selezione dell'immagine viene aperta una nuova pagina contenente descrizioni complete e dettagliate dei campi presenti nella struttura PUC.

Descrizione tasti funzionali

Tasto	Funzione
Indietro	Torna nella pagina di instradamento
	Pagina di help

3.4.21 PROGETTI CON ESITO IGRUE NON POSITIVO – RICERCA



Descrizione della funzione

La funzione permette la consultazione in base ai parametri inseriti, dei progetti prevalidati e inviati al sistema centrale di monitoraggio IGRUE attraverso il PUC che hanno generato degli errori.

Descrizione campi

Campo	Descrizione
AdG	Autorità di Gestione
Codice locale	Codice a barre del progetto
Codice cup	Codice unico di progetto
Misura	Codice della misura del programma di sviluppo PSR 2014 - 2020
Data invio Dal Al	Intervallo di date dell'invio del progetto

Descrizione tasti funzionali

Tasto	Funzione
Indietro	Torna nella pagina di instradamento
Ricerca	Effettua la ricerca

3.4.22 PROGETTI CON ESITO IGRUE NON POSITIVO – ELENCO

UTENTE: SIPERI

REGIONE: SICILIA

Ricerca Progetti con esito IGRUE non positivo

Servizio protocollo unico di colloquio » Ricerca Progetti con esito IGRUE non positivo

Indietro

Ricerca:

Prima < Precedente 1 2 3 4 5 6 7 8 9 10 Successiva > Ultima

Pagina 6 di 68

AdG	Codice Locale	Codice Cup	Descrizione	Data inizio	Data fine prevista	Data fine effettiva	Data invio IGRUE	Operazioni
SICILIA	44715812960	F76I14000960009	10-10.1-PAGAMENTO PER IMPEGNI AGRO-CLIMATICO-AMBIENTALI-44715812960	15/05/2014	14/05/2019	14/06/2017	21/01/2019	
SICILIA	44715814347	F16I15001000009	10-10.1-PAGAMENTO PER IMPEGNI AGRO-CLIMATICO-AMBIENTALI-44715814347	15/05/2014	15/05/2021	05/12/2018	21/01/2019	
SICILIA	44715815690	F66I17000010009	10-10.1-PAGAMENTO PER IMPEGNI AGRO-CLIMATICO-AMBIENTALI-44715815690	27/05/2014	27/05/2021	05/12/2018	21/01/2019	
SICILIA	44716095524	F26I15000600009	10-10.1-PAGAMENTO PER IMPEGNI AGRO-CLIMATICO-AMBIENTALI-44716095524	15/05/2014	15/05/2021	13/06/2018	21/01/2019	
SICILIA	44716228778	F76I16000200009	10-10.1-PAGAMENTO PER IMPEGNI AGRO-CLIMATICO-AMBIENTALI-44716228778	15/05/2014	15/05/2021	13/06/2018	05/10/2018	
SICILIA	44716435696	F56I15000600009	10-10.1-PAGAMENTO PER IMPEGNI AGRO-CLIMATICO-AMBIENTALI-44716435696	15/05/2014	15/05/2019	29/03/2018	21/01/2019	
SICILIA	54240003464	F26I18001510009	11-11.1-PAGAMENTO AL FINE DI ADOTTARE PRATICHE E METODI DI PRODUZIONE BIOLOGICA-54240003464	16/06/2015	15/06/2020		22/01/2019	
SICILIA	54240003837	F56I17001930009	11-11.1-PAGAMENTO AL FINE DI ADOTTARE PRATICHE E METODI DI PRODUZIONE BIOLOGICA-54240003837	10/10/2017	13/10/2017	13/10/2017	22/01/2019	
SICILIA	54240006830	F76I18001370009	11-11.1-PAGAMENTO AL FINE DI ADOTTARE PRATICHE E METODI DI PRODUZIONE BIOLOGICA-54240006830	05/04/2018	24/12/2018	24/12/2018	22/01/2019	
SICILIA	54240009610	F66I18001550009	11-11.2-PAGAMENTO AL FINE DI MANTENERE PRATICHE E METODI DI PRODUZIONE BIOLOGICA-54240009610	16/06/2015	15/06/2020	18/12/2018	22/01/2019	

Prima < Precedente 1 2 3 4 5 6 7 8 9 10 Successiva > Ultima

Indietro

Descrizione della funzione




La funzione permette la consultazione dei progetti Inviati al sistema centrale di monitoraggio IGRUE con esito negativo. L'elenco contiene i progetti che sono stati individuati sulla base dei parametri inseriti nella maschera descritta nel paragrafo 3.4.17.

I tasti funzionali sono posti sia prima della lista di dettaglio che alla fine della stessa – lo scorrimento della lista può avvenire in modo sequenziale o anche discontinuo.

Descrizione campi

Campo	Descrizione
AdG	Autorità di Gestione
Codice locale	Codice a barre del progetto
Codice CUP	Codice unico di progetto
Descrizione	Misura, sottomisura, tipologia di intervento e descrizione della tipologia di intervento
Data inizio	Data inizio del progetto
Data fine prevista	Data fine prevista
Data fine effettiva	Data fine effettiva
Data invio IGRUE	Data di invio al PUC

Descrizione tasti funzionali

Tasto	Funzione
Indietro	Torna nella pagina di instradamento
	Permette la consultazione del dettaglio.
	Richiesta di nuova fornitura del progetto selezionato ovvero il refresh del progetto in BDMon
	Permette la consultazione degli errori restituiti dal servizio PUC

3.4.23 PROGETTI CON ESITO IGRUE NON POSITIVO – DETTAGLIO

RETERURALE
NAZIONALE
20142020

UTENTE: SPER
REGIONE: SICILIA

Ricerca Progetti con esito IGRUE positivo

Torna al Pannello

Servizio protocollo unico di colloquio » Ricerca Progetti con esito IGRUE positivo

Codice Locale :04710017015

AP00 - ANAGRAFICA DEI PROGETTI

Codice Locale:	04710017015	Codice CUP:	PROVA_XXXX
Titolo Progetto:	11-11.2-1-PAGAMENTI PER IL MANTENIMENTO DELL'AGRICOLTURA BIOLOGICA	Sintesi Del Progetto:	9
Tipo Operazione:	07.99	Tipo Aiuto:	A - Regime di aiuto approvato con Programma
Data inizio:	03/10/2016	Data fine prevista:	01/02/2015
Data fine effettiva:	14/07/2016		
Procedura di attivazione originaria:	Bando, circolare, avviso ad evidenza pubblica, manifestazione di interesse - Completamento Programmi cicli precedenti		
Codice Procedura di attivazione originaria:		Richiesta cancellazione:	NO

AP02 - INFORMAZIONI GENERALI

Codice Progetto Complesso:		Fondo dei Fondi:	NO
Generazione entrate:	NO	Tipo di localizzazione:	Puntuale
Livello del Tipo sostegno:	- n.a		

AP03 - CLASSIFICAZIONE

Codice Programma:	2014IT06RDRP021	Tipo classificazione:	RA - Risultato Atteso
Codice Classificazione:	5.2 -		


AP04 - PROGRAMMA

Codice Programma:	2014IT06RDRP021	Specifico Stato:	- n.a
Stato:	Attivo		

Descrizione della funzione

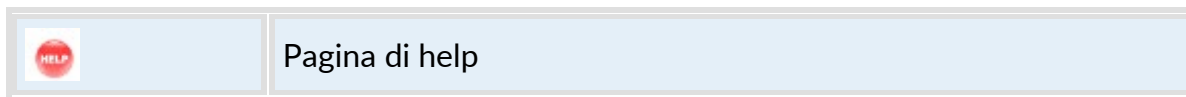
La funzione permette la consultazione del dettaglio di un progetto inviato al sistema centrale di monitoraggio IGRUE con esito negativo.

Le informazioni del progetto vengono prospettate con la stessa modalità prevista dal protocollo PUC. Le sezioni PUC prive di dati non vengono visualizzate. Nella

parte alta dello schermo, sulla destra è presente l'immagine  che consente la visualizzazione della pagina di help. Con la selezione dell'immagine viene aperta una nuova pagina contenente descrizioni complete e dettagliate dei campi presenti nella struttura PUC.

Descrizione tasti funzionali

Tasto	Funzione
Indietro	Torna nella pagina di instradamento



3.4.24 PROGETTI CON ESITO IGRUE NON POSITIVO – DETTAGLIO ERRORI

UTENTE: SIPIERI
REGIONE: SICILIA

[Home] » Torna al Portale

Progetti con esito IGRUE non positivo - Dettaglio errori

Servizio protocollo unico di colloquio » Ricerca Progetti con esito IGRUE non positivo » Progetti con esito IGRUE non positivo - Dettaglio errori

DETTAGLIO PROGETTO

AdG:	SICILIA	Codice Locale:	04710021876
Descrizione:	10-10.1-B-METODI DI GESTIONE DELLE AZIENDE ECO-SOSTENIBILI, PRODUZIONE INTEGRATA, RITIRO DELLE SUPERFICI LUNGO I CORSI D'ACQUA		
Data inizio:	06/10/2016	Data fine prevista:	20/01/2015
Data fine effettiva:	19/04/2016		

1 - Dettaglio errori/warning generali

Sezione	Codice	Descrizione
IND0	3013	Il progetto non è presente in base dati, pertanto la struttura non può essere acquisita.
PR01	3013	Il progetto non è presente in base dati, pertanto la struttura non può essere acquisita.

2 - Dettaglio errori/warning di validità formale

Sezione	Codice	Posizione del campo errato	Descrizione
AP03	3000	4	Il Dato di contesto comunicato nella struttura non è valido

Indietro

Descrizione della funzione

La funzione permette la consultazione degli errori riscontrati nel corso dell'invio al sistema centrale di monitoraggio IGRUE con il PUC che hanno provocato lo scarto del progetto.

La prima parte della maschera contiene gli elementi identificativi del progetto. Codice a barre, descrizione e date

La seconda parte contiene l'elenco degli errori suddivisi in due categorie:

- Errori di gruppo 1: errori/warning generali di congruenza con altre strutture di dati riferiti all'intero record: ad es. record scartato perché non appartenente a programmi di pertinenza dell'Amministrazione che ha effettuato la trasmissione; record scartato perché contenente riferimenti non validi ad uno o più dati di business.

Errori di gruppo 2: errori/warning di validità formale e sostanziale riferiti al singolo campo presente nel record (ad es. un formato data non valido oppure un campo importo non numerico; oppure un campo contenente riferimenti non validi ad uno o più dati di contesto non congruente con le tabelle quale, ad es., un *codice tipo operazione nell'anagrafica del progetto*).

Nella sezione “dettaglio errori/warning generali” visualizza gli errori di gruppo 1 le informazioni riportate sono la sezione del PUC in cui è stato riscontrato l'errore, il codice di errore restituito dal sistema centrale di monitoraggio IGRUE e la descrizione.

Nella sezione “dettaglio errori/warning di validità formale” visualizza gli errori di gruppo 2, le informazioni riportate sono la sezione PUC dove è stato rilevato l'errore, il codice errore, la posizione del campo nella sezione e la descrizione dell'errore.

Descrizione campi dettaglio progetto

Campo	Descrizione
AdG	Autorità di Gestione
Codice locale	Codice a barre del progetto
Descrizione	Misura, sottomisura, tipologia di intervento e descrizione della tipologia di intervento
Data inizio	Data inizio del progetto
Data fine prevista	Data fine prevista
Data fine effettiva	Data fine effettiva

Descrizione campi errori gruppo 1

Campo	Descrizione
Sezione	Autorità di Gestione
Codice locale	Codice a barre del progetto
Descrizione	Misura, sottomisura, tipologia di intervento e

	descrizione della tipologia di intervento
Data inizio	Data inizio del progetto
Data fine prevista	Data fine prevista
Data fine effettiva	Data fine effettiva

Descrizione tasti funzionali

Tasto	Funzione
Indietro	Torna nella pagina di instradamento

3.4.25 REGISTRO ESITI TRASMISSIONI - RICERCA



RETERURALE
NAZIONALE
20142020

UTENTE: SIPIERI
NAZIONALE

Registro Esiti Trasmissioni

Servizio protocollo unico di colloquio » Registro Esiti Trasmissioni

Scelta Periodo

AdG(*):

Prevalidazioni-RRN effettuate nei 60 giorni precedenti il:

Descrizione della funzione

La funzione permette di estrarre il registro degli esiti delle trasmissioni ad IGRUE relativi a ciascuna giornata in cui la AdG ha eseguito la prevalidazione-RRN di progetti di propria competenza.

Il periodo di riferimento della funzione è al massimo pari a 60 giorni solari a partire dalla data indicata a video. Il sistema propone in automatico la data dell'ultima pre-validazione RRN eseguita per la AdG di riferimento anche se è possibile impostare diversamente la data se è necessario analizzare i dati relativi a periodi precedenti.

Il sistema provvede anche a segnalare l'assenza totale di operazioni di pre-

validazione da parte dell'AdG.

Descrizione campi

Campo	Descrizione
AdG	Autorità di Gestione
Prevalidazioni-RRN effettuate nei 60 giorni precedenti il:	Data di fine periodo (60 giorni)

Descrizione tasti funzionali

Tasto	Funzione
Indietro	Torna nella pagina di instradamento
Conferma	Esegue la ricerca

3.4.26 REGISTRO ESITI TRASMISSIONI - LISTA

UTENTE: SIPERI
NAZIONALE

Registro Esiti Trasmissioni

Servizio protocollo unico di colloquio » Registro Esiti Trasmissioni

Ricerca:

1

Pagina 1 di 1

AdG	Data prevalidazione RRN	Numero prevalidazioni RRN	Ancora da inviare all'IGRUE	Inviato in attesa esito acquisizione da IGRUE	Esiti acquisizione IGRUE pervenuti	Num. Acquisite da IGRUE	Num. Parz. Acquisite da IGRUE	Num. Scartate da IGRUE	Operazioni
13-ABRUZZO	22/03/2019	2	0	0	2	2	0	0	
13-ABRUZZO	07/03/2019	9	0	0	9	9	0	0	
13-ABRUZZO	06/03/2019	42	0	0	42	42	0	0	
13-ABRUZZO	01/03/2019	702	0	0	702	702	0	0	
13-ABRUZZO	28/02/2019	1934	0	0	1934	1934	0	0	

1

Indietro

Descrizione della funzione


La funzione consente di visualizzare l'esito delle trasmissioni ad IGRUE conseguenti la prevalidazione RRN effettuata dall'AdG. La lista presenta una riga per ogni giorno in cui sono state effettuate delle pre-validazioni e per ciascuna riga vengono mostrati dei contatori riepilogativi indicanti sia lo stato di lavorazione (ancora da inviare, inviati con o senza esiti pervenuti) che l'esito pervenuto (acquisito, parzialmente acquisito, scartato).

Descrizione campi

Campo	Descrizione
AdG	Autorità di Gestione
Data prevalidazione RRN	Data della pre-validazione dell'AdG
Numero prevalidazioni RRN (A)	Numero dei progetti prevalidati (vengono sommati tutti quelli della giornata indipendentemente dall'orario dell'operazione)
Ancora da inviare all'IGRUE	Numero dei progetti ancora da inviare ad IGRUE (di cui della colonna A)
Inviati in attesa esito acquisizione da IGRUE	Numero dei progetti inviati ad IGRUE e in attesa di esito (di cui della colonna A)
Esiti acquisizione IGRUE pervenuti (B)	Numero dei progetti inviati ad IGRUE e con relativo esito pervenuto (di cui della colonna A)
Num. Acquisite da IGRUE	Numero dei progetti inviati ad IGRUE e con relativo esito pervenuto e risultante acquisito (di cui della colonna B)
Num. Parz. Acquisite da IGRUE	Numero dei progetti inviati ad IGRUE e con relativo esito pervenuto e risultante parzialmente acquisito (di cui della colonna B)
Num. Scartate da IGRUE	Numero dei progetti inviati ad IGRUE e con relativo esito pervenuto e risultante scartato (di

	cui della colonna B)
Operazioni	Icone con le funzioni disponibili per ciascuna giornata

Descrizione tasti funzionali

Tasto	Funzione
Indietro	Torna nella pagina di instradamento
	Consente di visualizzare l'elenco dei ticket di invio ad IGRUE relativi ai progetti prevalidati nella giornata selezionata. Disponibile solo in presenza di progetti inviati.

3.4.27 REGISTRO ESITI TRASMISSIONI - DETTAGLIO

UTENTE: SIPERI

NAZIONALE

Registro Esiti Trasmissioni

[| Home |](#)
[Torna al Portale](#)

Servizio protocollo unico di colloquio » Registro Esiti Trasmissioni

Dettaglio Esiti - prevalidazione-RRN del 22/03/2019

1

Pagina 1 di 1

TICKET IGRUE	Data invio	Num. inviati	Inviati in attesa esito	Esiti pervenuti	Num. acquisite	Num. Parz. acquisite	Num. Scartate
751875	22/03/2019 11:03:44	2	0	2	2	0	0

1

Indietro

Descrizione della funzione

La funzione consente di visualizzare l'elenco dei ticket IGRUE con cui sono stati inviati i progetti prevalidati nella giornata selezionata. L'invio dei progetti ad IGRUE può essere effettuato con un unico ticket o con diversi ticket e/o nella giornata immediatamente successiva alla prevalidazione o in quelle successive.

Descrizione campi

Campo	Descrizione
Ticket IGRUE	Autorità di Gestione
Data invio	Data della pre-validazione dell'AdG
Numero inviati (A)	Numero dei progetti ancora da inviare ad IGRUE
Inviare in attesa esito	Numero dei progetti inviati ad IGRUE e in attesa di esito (di cui della colonna A)
Esiti pervenuti (B)	Numero dei progetti inviati ad IGRUE e con relativo esito pervenuto (di cui della colonna A)
Num. Acquisite	Numero dei progetti inviati ad IGRUE e con relativo esito pervenuto e risultante acquisito (di cui della colonna B)
Num. Parz. Acquisite	Numero dei progetti inviati ad IGRUE e con relativo esito pervenuto e risultante parzialmente acquisito (di cui della colonna B)
Num. Scartate	Numero dei progetti inviati ad IGRUE e con relativo esito pervenuto e risultante scartato (di cui della colonna B)

Descrizione tasti funzionali

Tasto	Funzione
Indietro	Torna nella pagina di instradamento

ALLEGATO 1 - STRUTTURE DATI PUC

PA00 – PROCEDURE DI ATTIVAZIONE

NOME CAMPO	DESCRIZIONE	K/O/C	FORMATO			TAB. CONT.	NOTE
			TIPO	INT.	DEC.		
COD_PROC_ATT	Codice univoco della Procedura di Attivazione nell'ambito del SNM	K	Char	30			Codice rilasciato dal SNM attraverso gli appositi servizi web (cfr. Protocollo Applicativo)
COD_PROC_ATT_LOCALE	Codice attribuito alla Procedura di Attivazione nel sistema locale	O	Char	30			
COD_AIUTO_RNA	Codice che nel Registro Nazionale delle Agevolazioni individua univocamente una specifica misura di aiuto	C	Char	30			
TIP_PROCEDURA_ATT	Tipologia della Procedura di Attivazione	O	Num	2		TC2 - TIPO PROCEDURA ATTIVAZIONE	
FLAG_AIUTI	Indica se la Procedura di Attivazione scelta riguarda una concessione di aiuti	O	Char	1			Il campo è valorizzabile con: S: Sì; N: No.
DESCR_PROCEDURA_ATT	Descrizione della Procedura di Attivazione attuata per l'individuazione del Beneficiario	O	Char	255			
COD_TIPO_RESP_PROC	Codice che individua il Soggetto/Ente Responsabile della Procedura di Attivazione	O	Num	2		TC3 - RESPONSABILE PROCEDURA	
DENOM_RESP_PROC	Denominazione del Soggetto/Ente Responsabile della Procedura	O	Char	255			
DATA AVVIO PROCEDURA	Data avvio della Procedura	O	Date				
DATA FINE PROCEDURA	Data fine della Procedura	C	Date				
FLG_CANCELLAZIONE	Flag per la cancellazione dell'occorrenza	C	Char	1			Valorizzato con S, cancella l'intero record

PA01 – PROGRAMMI COLLEGATI A PROCEDURA ATTIVAZIONE

NOME CAMPO	DESCRIZIONE	K/O/C	FORMATO			TAB. CONT.	NOTE
			TIPO	INT.	DEC.		
COD_PROC_ATT	Codice univoco della Procedura di Attivazione nell'ambito del SNM	K	Char	30			Codice rilasciato dal SNM attraverso gli appositi servizi web (cfr. Protocollo Applicativo)
COD_PROGRAMMA	Codice identificativo del Programma al quale la Procedura si riferisce	K	Char	50		TC4 - PROGRAMMA	
IMPORTO	Importo iniziale attivato a valere sul Programma	O	Dec	13	2		Ammessi solo valori maggiori di zero.
FLG_CANCELLAZIONE	Flag per la cancellazione dell'occorrenza	C	Char	1			Valorizzato con S, cancella l'intero record

TR00 – TRASFERIMENTI

NOME CAMPO	DESCRIZIONE	K/O/C	FORMATO				TAB. CONT.	NOTE
			TIPO	INT.	DEC.			
COD_TRASFERIMENTO	Codice del trasferimento	K	Char	60				
DATA_TRASFERIMENTO	Data del trasferimento	K	Date					
COD_PROGRAMMA	Codice Programma	K	Char	50		TC4 - PROGRAMMA		
CAUSALE_TRASFERIMENTO	Specifica la causale del Trasferimento (es.: a titolo di anticipo, tranche intermedia, ecc.)	O	Char	3		TC49 – CAUSALE TRASFERIMENTO		
IMPORTO_TRASFERIMENTO	Importo del trasferimento	O	Dec	13	2			Il campo è valorizzabile solo con valori maggiori di zero.
CF_SOG_RICEVENTE	Codice fiscale del soggetto ricevente nei confronti del quale è stato disposto il trasferimento	O	Char	16				In caso di soggetti per i quali non esiste un Codice Fiscale (es: soggetti esteri) valorizzare il campo con un codice libero che individui il soggetto univocamente, il cui sedicesimo carattere sia “*” (asterisco) Esempio: ABCDEF77D54F865*
FLAG_SOGGETTO_PUBBLICO	Indica se il soggetto ricevente, identificato dal CF, è un soggetto Pubblico	O	Char	1				Il campo è valorizzabile con: S = Sì N = No
FLG_CANCELLAZIONE	Flag per la cancellazione dell'occorrenza	C	Char	1				Valorizzato con S, cancella l'intero record

AP00 – ANAGRAFICA PROGETTI

NOME CAMPO	DESCRIZIONE	K/O/C	FORMATO			TAB. CONT.	NOTE
			TIPO	INT.	DEC.		
COD_LOCALE_PROGETTO	Codice attribuito al progetto nel sistema locale	K	Char	60			
TITOLO_PROGETTO	Titolo del progetto	O	Char	500			
TIPO_OPERAZIONE	Codice della tipologia di operazione del progetto.	O	Char	11		TC5 - TIPO OPERAZIONE	I valori rappresentano la concatenazione della Natura e della Tipologia CUP.
CUP	Codice provvisorio/definitivo assegnato al progetto dal sistema CUP	O	Char	15			Può contenere il CUP Definitivo o Provvisorio
TIPO_AIUTO	Codice della casistica relativa agli eventuali regimi di aiuto sulla cui base è concesso il finanziamento	O	Char	2		TC6 - TIPO AIUTO	
DATA_INIZIO	Data Inizio del progetto	O	Date				
DATA_FINE_PREVISTA	Data fine prevista del progetto	O	Date				
DATA_FINE_EFFETTIVA	Data fine effettiva del progetto	C	Date				
TIP_PROC_ATT_ORIG	indicare la tipologia di Procedura di Attivazione originaria adottata per l'individuazione del progetto.	O	Num	2		TC48 - TIPO PROCEDURA DI ATTIVAZIONE ORIGINARIA	Se il campo è valorizzato con i codici 1; 2; 3; 4 della TC48, NON è necessario in riferimento allo specifico progetto, trasmettere le tabelle: PA00 – Procedure di Attivazione; PA01 – Programmi collegati a Procedura di attivazione; AP01 – Associazione progetti procedura (cfr. anche AP05 – STRUMENTO ATTUATIVO).

CODICE_PROC_ATT_ORIG	Codice della Procedura di attivazione di origine rilasciato dal Sistema Nazionale di Monitoraggio nelle precedenti Programmazioni	C	Char	30			1. TIP_PROC_ATT_ORIG è valorizzato con i codici 1; 2; 3; 4 della TC48; 2. Il Codice della Procedura di Attivazione di origine è stato rilasciato dal SNM nelle precedenti Programmazioni (es.: PATT220) è possibile (non obbligatorio) riportare tale codice in questo campo.
FLG_CANCELLAZIONE	Flag per la cancellazione dell'occorrenza	C	Char	1			Valorizzato con S, cancella l'intero record

AP01 – ASSOCIAZIONE PROGETTI PROCEDURA

NOME CAMPO	DESCRIZIONE	K/O/C	FORMATO				TAB. CONT.	NOTE
			TIPO	INT.	DEC.			
COD_LOCALE_PROGETTO	Codice attribuito al progetto nel sistema locale	K	Char	60				
COD_PROC_ATT	Codice univoco della Procedura di Attivazione nell'ambito del SNM	K	Char	30			TC1 - PROCEDURA ATTIVAZIONE	
FLG_CANCELLAZIONE	Flag per la cancellazione dell'occorrenza	C	Char	1				Valorizzato con S, cancella l'intero record

AP02 – INFORMAZIONI GENERALI

NOME CAMPO	DESCRIZIONE	K/O/C	FORMATO				TAB. CONT.	NOTE
			TIPO	INT.	DEC.			
COD_LOCALE_PROGETTO	Codice attribuito al progetto nel sistema locale (identificativo del progetto)	K	Char	60				

	nel sistema locale)					
COD_PRG_COMPLEXO	Codice indicante il progetto complesso nel quale il progetto è ricompreso	C	Char	30	TC7 - PROGETTO COMPLESSO	Esempi di progetti complessi possono aversi nella progettazione integrata territoriale
GENERATORE_ENTRATE	Indica se il progetto è generatore di entrate (ai sensi dell'art. 61 del regolamento CE 1303/2013)	O	Char	1		Il campo è valorizzabile con: S: Si; N: No.
LIV_ISTITUZIONE_STR_FIN	Indica se il sostegno mediante Strumenti Finanziari è istituito a livello Europeo o Nazionale/Regionale/Trans nazionale o Transfrontaliero. Art. 38 (1) (a) e (b) del Reg. 1303/2013	C	Char	3	TC9 - TIPO LIVELLO ISTITUZIONE	Da valorizzare se il Progetto è uno Strumento Finanziario.
FONDO_DI_FONDI	Indica se il Fondo è un Fondo di Fondi, con riferimento all'Art. 38 (b) del Reg. 1303/2013	C	Char	1		Obbligatorio se il campo LIV_ISTITUZIONE_STR_FIN è valorizzato con codice: 2 o 3. Il campo è valorizzabile con: S: Si; N: No.
TIPO_LOCALIZZAZIONE	Indica la tipologia di localizzazione del progetto	O	Char	5	TC10 - TIPO LOCALIZZAZIONE	Valori della Tabella di contesto: - Areale Lineare Puntuale
FLG_CANCELLAZIONE	Flag per la cancellazione dell'occorrenza	C	Char	1		Valorizzato con S, cancella l'intero record

AP03 - CLASSIFICAZIONI

NOME CAMPO	DESCRIZIONE	K/O/C	FORMATO			TAB. CONT.	NOTE
			TIPO	POINT.	DEC.		
COD_LOCALE_PROGETTO	Codice attribuito al progetto nel sistema locale	K	Char	60			
COD_PROGRAMMA	Codice Programma	K	Char	50		TC4 - PROGRAMMA	
TIPO_CLASS	Individua la tipologia di classificazione che si intende utilizzare (Campo Intervento, Attività Economica, Risultato Atteso, ecc.)	K	Char	10		TC11 - TIPO CLASSIFICAZIONE	La tabella di contesto codifica le possibili tipologie di classificazioni. Ad esempio: CI = Campo Intervento FF = Forme di Finanziamento TT = Tipo di territorio MET = Meccanismi di Erogazione Territoriale AE = Attività Economica DTS = Dimensione Tematica Secondaria RA = Risultato Atteso TI = Tipologia Intervento FEASR AL = Altre Classificazioni LA = Azione-Linea azione
COD_CLASSIFICAZIONE	Codice che individua il valore della specifica classificazione da trasmettere.	K	Char	200		TC12.1 ? CI TC12.2 ? FF TC12.3 ? TT TC12.4 ? MET TC12.5 ? AE TC12.6 ? DTS TC12.7 ? RA TC12.8 ? TI TC12.9 ? AL TC12.10 ? LA	Ciascuna tabella contiene i valori riferiti al Tipo classificazione specificato nel campo TIPO_CLASS. Es.: se TIPO_CLASS = CI COD_CLASSIFICAZIONE deve essere scelto tra i valori della tabella TC12.1 - CLASSIFICAZIONE CI. Cfr. Tabella 2
FLG_CANCELLAZIONE	Flag per la cancellazione dell'occorrenza	C	Char	1			Valorizzato con S, cancella l'intero record

AP04 – PROGRAMMA

NOME CAMPO	DESCRIZIONE	K/O/C	FORMATO			TAB. CONT.	NOTE
			TIPO	INT.	DEC.		
COD_LOCALE_PROGETTO	Codice attribuito al progetto nel sistema locale	K	Char	60			
COD_PROGRAMMA	Codice Programma	K	Char	50		TC4 - PROGRAMMA	
STATO	Stato del progetto rispetto al Programma di riferimento	O	Char	1			Il campo è valorizzabile con: 1 = Attivo 2 = Non attivo
SPECIFICA_STATO	Nel caso in cui il progetto venisse disattivato (STATO = Non attivo) rispetto al Programma di riferimento, nel campo occorre specificarne la relativa motivazione presente nell'apposita tabella di contesto.	C	Char	10		TC14 - SPECIFICA STATO	Da valorizzare obbligatoriamente se STATO = Non attivo

AP06 – LOCALIZZAZIONE GEOGRAFICA

NOME CAMPO	DESCRIZIONE	K/O/C	FORMATO			TAB. CONT.	NOTE
			TIPO	INT.	DEC.		

COD_LOCALE_PROGETTO	Codice attribuito al progetto nel sistema locale (identificativo del progetto nel sistema locale)	K	Char	60		
COD_REGIONE	Codice della regione di ubicazione del progetto	K	Char	3	TC16 - LOCALIZZAZIONE GEOGRAFICA	
COD_PROVINCIA	Codice della provincia di ubicazione del progetto	K	Char	3	TC16 - LOCALIZZAZIONE GEOGRAFICA	
COD_COMUNE	Codice del comune di ubicazione del progetto	K	Char	3	TC16 - LOCALIZZAZIONE GEOGRAFICA	
FLG_CANCELLAZIONE	Flag per la cancellazione dell'occorrenza	C	Char	1		Valorizzato con S, cancella l'intero record

FO00 - FORMAZIONE

NOME CAMPO	DESCRIZIONE	K/O/C	FORMATO			TAB. CONT.	NOTE
			TIPO	INT.	DEC.		
COD_LOCALE_PROGETTO	Codice attribuito al progetto nel sistema locale	K	Char	60			
COD_CORSO	Riportare il codice dell'Attività formativa	K	Char	60			Il corso identifica l'unità minima a cui vengono associate le informazioni sulle realizzazioni fisiche
INDICE_ANNUALITA	Indice progressivo dell'annualità	K	Num	2			Se il corso non è pluriennale, riportare 0. Se il corso è pluriennale, riportare l'indice dell'annualità progressiva
NUMERO_ANNUALITA	Numero complessivo annualità	O	Num	2			Se il corso non è pluriennale, riportare 0. Se il corso è pluriennale, riportare il numero complessivo di annualità previste per il conseguimento della qualifica
COD_MODALITA_FORMATIVA	Classificazione CLAIstat a 3 digit	O	Char	10		TC17 - MODALITA FORMATIVA	
COD CONTENUTO FORMATIVO	Classificazione dei contenuti formativi/educativi Classificazione FOET 2013 oppure FOT 2011	O	Char	10		TC18 - CONTENUTO FORMATIVO	
DATA_AVVIO	Data di avvio del corso	O	Date				
DATA_CONCLUSIONE	Data di conclusione del corso	C	Date				
ESAME_FINALE	Riportare se è prevista una fase di valutazione finale del corso	O	Char	1			Il campo è valorizzabile con: S: Sì; N: No.
COD_ATTESTAZIONE_FINALE	Riportare la tipologia dell'attestazione finale rilasciata alla fine del corso	O	Char	3		TC20 - ATTESTAZIONE FINALE	

COD_QUALIFICA	Riportare una delle qualifiche previste nei repertori reg ed eventuale repertorio nazionale	C	Char	5		TC21 - QUALIFICA	Obbligatorio solo se COD_ATTESTAZIONE_FINALE è diverso da 01, 02, 03, 14.
STAGE_TIROCINI	Indicare, se previste, attività di stage o tirocini	O	Char	1			Il campo è valorizzabile con: S: Si; N: No.
DURATA_AULA	Durata totale in ore della formazione in aula corso.	O	Num	5			Se il corso non prevede formazione in aula riportare il valore 0.
DURATA_WE	Durata totale in ore della formazione svolta in impresa in attività di tirocinio/stage.	O	Num	5			Se il corso non prevede formazione in impresa riportare il valore 0.
DURATA_LABORATORIO	Durata totale in ore della formazione per attività laboratoriali.	O	Num	5			Se il corso non prevede formazione presso laboratori riportare il valore 0
DOCENTI_TUTOR	Numero enti/formatori/tutor coinvolti nell'attività	O	Num	5			Ammessi solo valori maggiori o uguali a zero.
FLAG_VOUCHER	Indicare se presenti allievi fruitori di voucher/buoni formativi	O	Char	1			Il campo è valorizzabile con: S: Si; N: No.
FLG_CANCELLAZIONE	Flag per la cancellazione dell'occorrenza	C	Char	1			Valorizzato con S, cancella l'intero record

PG00 - PROCEDURE DI AGGIUDICAZIONE

NOME CAMPO	DESCRIZIONE	K/O/C	FORMATO			TAB. CONT.	NOTE
			TIPO	INT.	DEC.		
COD_LOCALE_PROGETTO	Codice attribuito al progetto nel sistema locale	K	Char	60			
COD_PROC_AGG	Codice della procedura di aggiudicazione assegnato dall'Amministrazione	K	Char	30			
CIG	Codice Identificativo Gara	O	Char	10			Il campo è valorizzabile con 9999 se CIG non previsto
MOTIVO_ASSENZA_CIG	Indica la motivazione per la quale è stato utilizzato il valore 9999.	C	Char	3		TC22 - MOTIVO ASSENZA CIG	Obbligatorio se CIG =9999

DESCR_PROCEDURA_AGG	Descrizione della procedura di aggiudicazione attuata per l'individuazione dell'offerente/realizzatore	C	Char	1500			Obbligatorio se CIG = 9999
TIPO_PROC_AGG	Tipologia della Procedura di Aggiudicazione; fa riferimento al tipo di scelta del contraente previsto nel Codice dei Contratti (es.: PROCEDURA APERTA, PROCEDURA RISTRETTA, PROCEDURA NEGOZIATA, ecc.)	C	Char	10		TC23 - TIPO PROCEDURA AGGIUDICAZIONE	Obbligatorio se CIG = 9999
IMPORTO_PROCEDURA_AGG	Importo posto a base della Procedura di Aggiudicazione (es.: Base Asta).	C	Dec	13	2		Obbligatorio se CIG = 9999
DATA_PUBBLICAZIONE	Data di pubblicazione della procedura	C	Date				Obbligatorio se CIG = 9999
IMPORTO_AGGIUDICATO	Importo a fine procedura	C	Dec	13	2		Obbligatorio se CIG = 9999
DATA_AGGIUDICAZIONE	Data di aggiudicazione della procedura	C	Date				Obbligatorio se CIG = 9999
FLG_CANCELLAZIONE	Flag per la cancellazione dell'occorrenza	C	Char	1			Valorizzato con S, cancella l'intero record

SC00 – SOGGETTI COLLEGATI (COINVOLTI NELL'ATTUAZIONE)

NOME CAMPO	DESCRIZIONE	K/O/C	FORMATO			TAB. CONT.	NOTE
			TIPO	INT.	DEC.		
COD_LOCALE_PROGETTO	Codice attribuito al progetto nel sistema locale	K	Char	60			
COD_RUOLO_SOG	Ruolo del soggetto correlato al progetto	K	Char	3		TC24 - RUOLO SOGGETTO	
CODICE_FISCALE	Codice Fiscale del soggetto	K	Char	16			In caso di soggetti per i quali non esiste un Codice Fiscale (es: soggetti esteri) valorizzare il campo con un codice libero che individui il soggetto univocamente, il cui sedicesimo carattere sia "*" (asterisco) Esempio: ABCDEF77D54F865*
FLAG_SOGGETTO_PUBBLICO	Indica se il Soggetto collegato al progetto è un Soggetto Pubblico	O	Char	1			Il campo è valorizzabile con: S = Sì N = No
COD_UNI_IPA	Codice assegnato all'Ente (Unità Organizzativa) nell'ambito dell'Indice della Pubblica Amministrazione (IPA)	C	Char	10			Obbligatorio se FLAG_SOGGETTO_PUBBLICO = S

DENOMINAZIONE_SOG	Contiene la denominazione dell'unità organizzativa del soggetto (se Ente pubblico); nel caso di Codici Fiscali non reperibili dall'Anagrafe Tributaria contiene la denominazione del Soggetto	C	Char	255			Da valorizzare obbligatoriamente: - se il valore del campo FLAG_SOGGETTO_PUBBLICO = „S” oppure - se il campo CODICE_FISCALE è stato valorizzato con un codice libero, il cui sedicesimo carattere sia “*” (asterisco)
FORMA_GIURIDICA	Classificazione ISTAT delle forme giuridiche	O	Char	10		TC25 - FORMA GIURIDICA	
SETT_ATT_ECONOMICA	Classificazione ATECO (classificazione ISTAT delle attività)	C	Char	120		TC26 - ATECO	Da indicare obbligatoriamente se il campo CODICE_FISCALE è stato valorizzato con un codice libero, il cui sedicesimo carattere sia “*” (asterisco)
NOTE	Note che forniscono eventuali ulteriori informazioni in relazione al soggetto	C	Char	1000			
FLG_CANCELLAZIONE	Flag per la cancellazione dell'occorrenza	C	Char	1			Valorizzato con S, cancella l'intero record

SC01 - PARTECIPANTI INCLUSI IN POLITICHE ATTIVE

NOME CAMPO	DESCRIZIONE	K/O/C	FORMATO			TAB. CONT.	NOTE
			TIPO	INT.	DEC.		
COD_LOCALE_PROGETTO	Codice attribuito al progetto nel sistema locale	K	Char	60			

CODICE_FISCALE	Codice fiscale del partecipante	K	Char	16			In caso di soggetti per i quali non esiste un Codice Fiscale (es: soggetti esteri) valorizzare il campo con un codice libero che individui il soggetto univocamente, il cui sedicesimo carattere sia "*" (asterisco) Esempio: ABCDEF77D54F865*
CODICE_CORSO	Codice dell'attività formativa	K	Char	60			Da valorizzare con 9999 se il partecipante non è legato ad un corso inserito nella sezione FO00.
SESSO	Sesso del partecipante	O	Char	1			Il campo è valorizzabile con: M = Maschio F = Femmina
DATA_NASCITA	Data di nascita del partecipante	O	Date				
COD_ISTAT_RES	Codice ISTAT della residenza	O	Char	9		TC16 - LOCALIZZAZIONE GEOGRAFICA	
COD_ISTAT_DOM	Codice ISTAT del domicilio (se diverso da residenza)	C	Char	9		TC16 - LOCALIZZAZIONE GEOGRAFICA	Da valorizzare obbligatoriamente se diverso dalla residenza
FLG_CANCELLAZIONE	Flag per la cancellazione dell'occorrenza	C	Char	1			Valorizzato con S, cancella l'intero record

FN00 – FINANZIAMENTO

NOME CAMPO	DESCRIZIONE K/O/C	FORMATO			TAB. CONT.	NOTE
		TIPO	INT.	DEC.		
COD_LOCALE_PROGETTO	Codice attribuito al progetto nel sistema locale (identificativo del progetto nel sistema locale)	K	Char	60		
COD_FONDO	Indica il fondo (es. Fondo di Sviluppo e Coesione) che, nell'ambito di una specifica fonte (es. Stato) concorre al finanziamento del progetto	K	Char	10	TC33 - FONTE FINANZIARIA	
COD_NORMA	Codice del provvedimento mediante il quale è stato stanziato l'importo relativo alla fonte statale	K	Num	5	TC35 NORMA	Condizioni di compilazione: 1. Se COD_FONDO=FSC: COD_NORMA deve essere valorizzato con Codice "444" (L. 208/98); 2. Se COD_FONDO = FDR o AQCFDR o QLS: COD_NORMA deve essere diverso da "99999"; 3. Se COD_FONDO è diverso da quelli di cui ai punti 1 e 2, il COD_NORMA deve essere uguale a "99999".
COD_DEL_CIPE	Codice della Delibera CIPE	K	Num	5	TC34 - DELIBERA CIPE	Da valorizzare con "99999" se COD_NORMA è diverso da "444" (legge statale del finanziamento diversa da 208/98).

COD_LOCALIZZAZIONE	Codice del Comune o della Provincia o della Regione	K	Char	9		TC16 - LOCALIZZAZIONE GEOGRAFICA	<p>Valido solo se la fonte di finanziamento è uguale a Comune, Provincia o Regione. In tutti gli altri casi il campo deve essere valorizzato con il valore "999999999".</p> <p>Modalità di Compilazione: COD_LOCALIZZAZIONE va valorizzato sempre per intero, concatenando i codici di Regione, Provincia e Comune. Esempio: per comunicare "Molise" si deve valorizzare il campo con: 14P14000 dove 14 identifica la Regione Molise, P14 tutte le provincie e 000 tutti i Comuni.</p>
CF_COFINANZ	Codice Fiscale del soggetto privato che contribuisce al finanziamento del progetto	K	Char	16			<p>Significativo solo se la fonte di finanziamento è Privato. In tutti gli altri casi il campo deve essere valorizzato con il valore "99999".</p> <p>In caso di soggetti per i quali non esiste un Codice Fiscale valorizzare il campo con un codice libero che individui il soggetto univocamente, il cui sedicesimo carattere sia "*" (asterisco) Esempio: ABCDEF77D54F865*</p>
IMPORTO	Importo riferito alla fonte finanziaria del progetto	O	Dec	13	2		Il campo è valorizzabile solo con valori maggiori di zero.
FLG_CANCELLAZIONE	Flag per la cancellazione dell'occorrenza	C	Char	1			Valorizzato con S, cancella l'intero record

FN01 - COSTO AMMESSO

NOME CAMPO	DESCRIZIONE K/O/C	FORMATO				TAB. CONT.	NOTE
		TIPO	INT.	DEC.			
COD_LOCALE_PROGETTO	Codice attribuito al progetto nel sistema locale (identificativo del progetto nel sistema locale)	K	Char	60			
COD_PROGRAMMA	Codice Programma	K	Char	50		TC4 - PROGRAMMA	
COD_LIV_GERARCHICO	Rappresenta il livello gerarchico di rilevazione del dato nell'ambito del Programma	K	Char	100		TC36 - LIVELLO GERARCHICO	
IMPORTO_AMMESSO	Importo del Costo Ammesso	O	Dec	13	2		Ammessi solo valori maggiori di zero.
FLG_CANCELLAZIONE	Flag per la cancellazione dell'occorrenza	C	Char	1			Valorizzato con S, cancella l'intero record

FN02 – QUADRO ECONOMICO

NOME CAMPO	DESCRIZIONE K/O/C	FORMATO			TAB. CONT.	NOTE
		TIPO	INT.	DEC.		
COD_LOCALE_PROGETTO	Codice attribuito al progetto nel sistema locale (identificativo del progetto nel sistema locale)	K	Char	60		
VOCE_SPESA	Tipologia di spesa	K	Char	10	TC37 - VOCE SPESA	
IMPORTO	Importo della voce di spesa, previsto o effettivo, rilevabile al momento della trasmissione del dato	O	Dec	13	2	Ammessi solo valori maggiori di zero.
FLG_CANCELLAZIONE	Flag per la cancellazione dell'occorrenza	C	Char	1		Valorizzato con S, cancella l'intero record

FN04 – IMPEGNI

NOME CAMPO	DESCRIZIONE K/O/C	FORMATO			TAB. CONT.	NOTE
		TIPO	INT.	DEC.		
COD_LOCALE_PROGETTO	Codice attribuito al progetto nel sistema locale (identificativo del progetto nel sistema locale)	K	Char	60		
COD_IMPEGNO	Codice dell'impegno del progetto	K	Char	20		

TIPOLOGIA_IMPEGNO	Tipologia dell'impegno	K	Char	5			Campo valorizzabile con: I = Impegno; D = Disimpegno. Se il Progetto è uno Strumento Finanziario è valorizzabile con: I-TR = Impegno per Trasferimento; D-TR = Disimpegno su Trasferimento.
DATA_IMPEGNO	Data di riferimento dell'impegno	K	Date				
IMPORTO_IMPEGNO	Importo totale dell'impegno	O	Dec	13	2		Ammessi solo valori maggiori di zero.
CAUSALE_DISIMPEGNO	In caso di Disimpegno, ne indica la motivazione	C	Char	3		TC38 - CAUSALE DISIMPEGNO	Obbligatorio se il valore del campo TIPOLOGIA_IMPEGNO = D (Disimpegno) o D-TR (Disimpegno su Trasferimento)
NOTE_IMPEGNO	Note informative caratterizzanti l'impegno	C	Char	1000			
FLG_CANCELLAZIONE	Flag per la cancellazione dell'occorrenza	C	Char	1			Valorizzato con S, cancella l'intero record

FN05 – IMPEGNI AMMESSI

NOME CAMPO	DESCRIZIONE	K/O/C	FORMATO			TAB. CONT.			NOTE
			TIPO	INT.	DEC.				
COD_LOCALE_PROGETTO	Codice attribuito al progetto nel sistema locale (identificativo del progetto nel sistema locale)		K	Char	60				Parte di chiave di Tabella FN04
COD_IMPEGNO	Codice dell'impegno del progetto		K	Char	20				Parte di chiave di Tabella FN04

TIPOLOGIA_IMPEGNO	Tipologia dell'impegno	K	Char	5			Parte di chiave di Tabella FN04 Campo valorizzabile con: I = Impegno; I-TR = Impegno per Trasferimento; D = Disimpegno; D-TR = Disimpegno su Trasferimento.
DATA_IMPEGNO	Data di riferimento dell'impegno	K	Date				Parte di chiave di Tabella FN04
COD_PROGRAMMA	Codice Programma	K	Char	50		TC4 - PROGRAMMA	
COD_LIV_GERARCHICO	Rappresenta il livello gerarchico di rilevazione del dato nell'ambito del Programma	K	Char	100		TC36 - LIVELLO GERARCHICO	
DATA_IMP_AMM	Contiene la data dell'impegno/disimpegno ammesso per la singola classificazione	K	Date				
TIPOLOGIA_IMP_AMM	Contiene la tipologia di impegno ammesso per la singola classificazione	K	Char	5			Il campo è valorizzabile con: I = Impegno; D = Disimpegno. Se il Progetto è uno Strumento Finanziario è valorizzabile con: I-TR = Impegno per Trasferimento; D-TR = Disimpegno su Trasferimento.
CAUSALE_DISIMPEGNO_AMM	Specifica la causale del Disimpegno ammesso	C	Char	3		TC38 - CAUSALE DISIMPEGNO	Da valorizzare obbligatoriamente e se il valore del campo TIPOLOGIA_IMP_AMM = D (Disimpegno) o D-TR (Disimpegno su Trasferimento)

IMPORTO_IMP_AMM	Importo dell'impegno ammesso	O	Dec	13	2		Ammessi solo valori maggiori di zero.
NOTE_IMP	Note informative caratterizzanti l'impegno ammesso	C	Char	1000			
FLG_CANCELLAZIONE	Flag per la cancellazione dell'occorrenza	C	Char	1			Valorizzato con S, cancella l'intero record

FN06 - PAGAMENTI

NOME CAMPO	DESCRIZIONE K/O/C	FORMATO			TAB. CONT.		NOTE
		TIPO	INT.	DEC.			
COD_LOCALE_PROGETTO	Codice attribuito al progetto nel sistema locale (identificativo del progetto nel sistema locale)	K	Char	60			
COD_PAGAMENTO	Codice del pagamento del progetto	K	Char	20			
TIPOLOGIA_PAG	Tipologia del pagamento	K	Char	5			Il campo è valorizzabile con: P = Pagamento; R = Rettifica. Se il Progetto è uno Strumento Finanziario è valorizzabile con: P-TR = Pagamento per Trasferimento; R-TR = Rettifica su Trasferimento.
DATA_PAGAMENTO	Data di riferimento del pagamento	K	Date				
IMPORTO_PAG	Importo totale del pagamento	O	Dec	13	2		Ammessi solo valori maggiori di zero.

CAUSALE_PAGAMENTO	Specifica la causale del Pagamento/Rettifica	O	Char	3		TC39 - CAUSALE PAGAMENTO	I valori della tabella saranno specifici rispetto alla tipologia di pagamento : - P (sia per Pagamenti che per Pagamenti relativi a Trasferimenti); - R (sia per Rettifiche che per Rettifiche di Trasferimenti).
NOTE_PAG	Note informative caratterizzanti il pagamento	C	Char	1000			
FLG_CANCELLAZIONE	Flag per la cancellazione dell'occorrenza	C	Char	1			Valorizzato con S, cancella l'intero record

FN07 – PAGAMENTI AMMESSI

NOME CAMPO	DESCRIZIONE K/O/C	FORMATO			TAB. CONT.	NOTE
		TIPO	INT.	DEC.		
COD_LOCALE_PROGETTO	Codice attribuito al progetto nel sistema locale	K	Char	60		Parte di chiave di Tabella FN06
COD_PAGAMENTO	Codice del pagamento di riferimento del progetto	K	Char	20		Parte di chiave di Tabella FN06
TIPOLOGIA_PAG	Tipologia del pagamento di riferimento del progetto	K	Char	5		Parte di chiave di Tabella FN06 Il campo è valorizzabile con: P = Pagamento; P-TR = Pagamento per Trasferimento; R = Rettifica; R-TR = Rettifica su Trasferimento.
DATA_PAGAMENTO	Data del pagamento di riferimento del progetto	K	Date			Parte di chiave di Tabella FN06
COD_PROGRAMMA	Codice Programma	K	Char	50	TC4 - PROGRAMMA	
COD_LIV_GERARCHICO	Rappresenta il livello gerarchico di rilevazione del dato del Programma	K	Char	100	TC36 - LIVELLO GERARCHICO	
DATA_PAG_AMM	Contiene la data del pagamento/rettifica ammesso per la singola classificazione	K	Date			

TIPOLOGIA_PAG_AMM	Contiene la tipologia di pagamento ammesso per la singola classificazione	K	Char	5			Il campo è valorizzabile con: P = Pagamento; R = Rettifica. Se il Progetto è uno Strumento Finanziario è valorizzabile con: P-TR = Pagamento per Trasferimento; R-TR = Rettifica su Trasferimento.
CAUSALE_PAG_AMM	Specifica la causale del Pagamento/Rettifica	O	Char	3		TC39 - CAUSALE PAGAMENTO	I valori della tabella saranno specifici rispetto alla tipologia di pagamento: - P (sia per Pagamenti che per Pagamenti relativi a Trasferimenti); - R (sia per Rettifiche che per Rettifiche di Trasferimenti).
IMPORTO_PAG_AMM	Importo del Pagamento ammesso	O	Dec	13	2		Ammessi solo valori maggiori di zero.
NOTE_PAG	Note informative caratterizzanti il pagamento ammesso	C	Char	1000			
FLG_CANCELLAZIONE	Flag per la cancellazione dell'occorrenza	C	Char	1			Valorizzato con S, cancella l'intero record

FN08 - PERCETTORI

NOME CAMPO	DESCRIZIONE K/O/C	FORMATO				TAB. CONT.	NOTE
		TIPO	INT.	DEC.			
COD_LOCALE_PROGETTO	Codice attribuito al progetto nel sistema locale (identificativo del progetto nel sistema locale)	K	Char	60			Parte di chiave di Tabella FN06
COD_PAGAMENTO	Codice pagamento del riferimento progetto	K	Char	20			Parte di chiave di Tabella FN06
TIPOLOGIA_PAG	Tipologia pagamento del riferimento progetto	K	Char	5			Parte di chiave di Tabella FN06 Il campo è valorizzabile con: P = Pagamento; P-TR = Pagamento per Trasferimento; R = Rettifica; R-TR = Rettifica su Trasferimento.
DATA_PAGAMENTO	Data del pagamento di riferimento del progetto	K	Date				Parte di chiave di Tabella FN06
CODICE_FISCALE	Codice Fiscale del soggetto percettore del pagamento	K	Char	16			In caso di soggetti per i quali non esiste un Codice Fiscale (es: soggetti esteri) valorizzare il campo con un codice libero che individui il soggetto univocamente, il cui sedicesimo carattere sia «*» (asterisco) Esempio: ABCDEF77D54F865*
FLAG_SOGGETTO_PUBBLICO	Indica se il Soggetto collegato al progetto è un Soggetto Pubblico	O	Char	1			Il campo è valorizzabile con: S = Sì N = No

TIPO_PERCETTORE	Tipologia del soggetto percettore (es: consente di individuare se il soggetto percettore è un capofila di un RTI, mandataria, etc.)	O	Char	3		TC40 - TIPO PERCETTORE	
IMPORTO	Importo ricevuto dal soggetto percettore	O	Dec	13	2		Ammessi solo valori maggiori di zero.
FLG_CANCELLAZIONE	Flag per la cancellazione dell'occorrenza	C	Char	1			Valorizzato con S, cancella l'intero record

FN09 - SPESE CERTIFICATE

NOME CAMPO	DESCRIZIONE K/O/C	FORMATO				TAB. CONT.	NOTE
		TIPO	INT.	DEC.			
COD_LOCALE_PROGETTO	Codice attribuito al progetto nel sistema locale (identificativo del progetto nel sistema locale)	K	Char	60			
DATA_DOMANDA	Data della domanda di pagamento (dichiarazione trimestrale di spesa per i PSR)	K	Date				
ID_DOMANDA_PAGAMENTO	Codice identificativo della domanda di pagamento (dichiarazione trimestrale di spesa per i PSR)	K	Char	100		TC41 - DOMANDE PAGAMENTO	
TIPOLOGIA_IMPORTO	Indica la Tipologia di Importo di oggetto di rilevazione	K	Char	1			Campo valorizzabile con: C = Certificato; D = Decertificato.

COD_LIV_GERARCHICO	Rappresenta il livello gerarchico di rilevazione del dato nell'ambito del Programma	K	Char	100		TC36 - LIVELLO GERARCHICO	
IMPORTO_SPESA_TOT	Importo totale delle spese ammissibili sostenute dai beneficiari e pagate nell'attuazione delle operazioni	O	Dec	13	2		Ammessi solo valori maggiori di zero.
IMPORTO_SPESA_PUB	Importo totale della spesa pubblica relativa all'attuazione delle operazioni	O	Dec	13	2		Ammessi solo valori maggiori di zero.
FLG_CANCELLAZIONE	Flag per la cancellazione dell'occorrenza	C	Char	1			Valorizzato con S, cancella l'intero record

IN00 – INDICATORI DI RISULTATO

NOME CAMPO	DESCRIZIONE	K/O/C	FORMATO			TAB. CONT.	NOTE
			TIPO	INT.	DEC.		
COD_LOCALE_PROGETTO	Codice attribuito al progetto nel sistema locale (identificativo del progetto nel sistema locale)		K	Char	60		
TIPO_INDICATORE_DI_RISULTATO	Indica se si sta rilevando un indicatore di risultato comune nazionale/comunitari o o un indicatore definito direttamente dal Programma		K	Char	3		Il campo è valorizzabile con: COM = Comune nazionale/comunitari o DPR = Definito dal Programma
COD_INDICATORE	Codice dell'indicatore Risultato	di	K	Char	80	TC42 - INDICATORI DI RISULTATO COMUNI NAZIONALI/COMUNITARI TC43 - INDICATORI DI RISULTATO DEFINITI DAL PROGRAMMA	Se TIPO_INDICATORE = COM → TC42 Se TIPO_INDICATORE = DPR → TC43
FLG_CANCELLAZIONE	Flag per cancellazione dell'occorrenza	la	C	Char	1		Valorizzato con S, cancella l'intero record

IN01 - INDICATORI DI OUTPUT

NOME CAMPO	DESCRIZIONE	K/O/C	FORMATO			TAB. CONT.	NOTE
			TIPO	INT.	DEC.		
COD_LOCALE_PROGETTO	Codice attribuito al progetto nel sistema locale		K	Char	60		
TIPO_INDICATORE_DI_OUTPUT	Indica se si sta rilevando un indicatore di output comune nazionale/comunitario o un indicatore definito direttamente dal Programma		K	Char	3		Il campo è valorizzabile con: COM = Comune nazionale/comunitario DPR = Definito dal Programma
COD_INDICATORE	Codice dell'indicatore di Output		K	Char	80	TC44 - INDICATORI DI OUTPUT COMUNI NAZIONALI/COMUNITARI TC45 - INDICATORI DI OUTPUT DEFINITI DAL PROGRAMMA	Se TIPO_INDICATORE = COM → TC44 Se TIPO_INDICATORE = DPR → TC45
VAL_PROGRAMMATO	Valore previsionale associato al progetto per di l'indicatore output		O	Dec	13	2	Ammessi solo valori maggiori di zero.
VALORE REALIZZATO	Valore della realizzazione conseguita al momento della rilevazione		C	Dec	13	2	
FLG_CANCELLAZIONE	Flag per la cancellazione dell'occorrenza		C	Char	1		Valorizzato con S, cancella l'intero record

PR00 – ITER DI PROGETTO

NOME CAMPO	DESCRIZIONE	K/O/C	FORMATO			TAB. CONT.	NOTE
			TIPO	INT.	DEC.		
COD_LOCALE_PROGETTO	Codice attribuito al progetto nel sistema locale (identificativo del progetto nel sistema locale)		K	Char	60		
COD_FASE	Codice identificativo della fase dello specifico iter procedurale di riferimento del progetto		K	Char	10	TC46 - FASE PROCEDURALE	La fase è legata alla specifica classificazione CUP del Progetto (es: Natura)
DATA_INIZIO_PREVISTA	Da valorizzare con la Data di inizio prevista delle attività relative alla fase		O	Date			
DATA_INIZIO_EFFETTIVA	Da valorizzare con la Data di inizio effettiva delle attività relative alla fase		C	Date			
DATA_FINE_PREVISTA	Da valorizzare con la Data prevista per la conclusione delle attività relative alla fase		O	Date			
DATA_FINE_EFFETTIVA	Da valorizzare con la Data di effettiva conclusione delle attività relative alla fase		C	Date			
FLG_CANCELLAZIONE	Flag per la cancellazione dell'occorrenza		C	Char	1		Valorizzato con S, cancella l'intero record

PR01 – STATO DI ATTUAZIONE DEL PROGETTO

NOME CAMPO	DESCRIZIONE	K/O/C	FORMATO			TAB. CONT.	NOTE
			TIPO	INT.	DEC.		
COD_LOCALE_PROGETTO	Codice attribuito al progetto nel sistema locale (identificativo del progetto nel sistema locale)		K	Char	60		

STATO_PROGETTO	Indica lo stato del progetto al momento della rilevazione	O	Char	3		TC47 - STATO PROGETTO	
DATA_RIFERIMENTO	Data alla quale si riferisce lo stato del progetto	O	Date	10			Per gli STATI con codice 1 e 2 la data deve essere aggiornata ad ogni rilevazione. Per gli stati con codice 3, 4, 5, 6, 7 la data va riferita al momento in cui lo stato ha inizio (es: data inizio della Sospensione, data inizio della messa in Esercizio, etc.).
FLG_CANCELLAZIONE	Flag per la cancellazione dell'occorrenza	C	Char	1			Valorizzato con S, cancella l'intero record

ALLEGATO 2 – TABELLE DI CONTESTO

TC1 - PROCEDURA ATTIVAZIONE

NOME CAMPO	DESCRIZIONE	FORMATO	
		TIPO	DIMENSIONE
COD_PROC_ATT	Codice univoco della Procedura di Attivazione nell'ambito del SNM	Char	30
COD_PROC_ATT_LOCALE	Codice attribuito alla Procedura di Attivazione nel sistema locale (identificativo della Procedura di Attivazione nel sistema locale)	Char	30
COD_AIUTO_RNA	Codice che nel Registro Nazionale delle Agevolazioni individua univocamente una specifica misura di aiuto	Char	30
TIP_PROCEDURA_ATT	Indica la Tipologia della Procedura di Attivazione	Num	2
FLAG_AIUTI	Indica se la Procedura di Attivazione scelta riguarda una concessione di aiuti	Char	1
DESCR_PROCEDURA_ATT	Descrizione della Procedura di Attivazione attuata per l'individuazione del Beneficiario	Char	255
COD_TIPO_RESP_PROC	Codice che individua il Soggetto/Ente Responsabile della Procedura di Attivazione	Num	2
DENOM_RESP_PROC	Indica la denominazione del soggetto/ente responsabile della Procedura	Char	255
DATA_AVVIO_PROCEDURA	Rappresenta la data avvio della Procedura	Date	10
DATA_FINE_PROCEDURA	Rappresenta la data fine della Procedura	Date	10
COD_PROGRAMMA	Contiene il Codice identificativo dei Programmi ai quali la Procedura si riferisce (elenco dei Programmi trasmessi attraverso la Struttura PA01 - Programmi collegati a Procedura attivazione)	Char	1000
FLG_CANCELLAZIONE	Flag per la cancellazione dell'occorrenza	Char	1

TC2 - TIPO PROCEDURA ATTIVAZIONE

NOME CAMPO	DESCRIZIONE	FORMATO	
		TIPO	DIMENSIONE
TIP_PROCEDURA_ATT	Indica il codice della Tipologia della Procedura di Attivazione	Num	2
DESCRIZIONE_TIPO_PROCEDURA	Descrizione della tipologia di Procedura	Char	255

TC3 - RESPONSABILE PROCEDURA

NOME CAMPO	DESCRIZIONE	FORMATO	
		TIPO	DIMENSIONE
COD_TIPO_RESP_PROC	Indica il codice del Soggetto/Ente Responsabile della Procedura di Attivazione	Num	2
DESCRIZIONE_RESPONSABILE_PROCEDURA	Indica la descrizione del Soggetto/Ente Responsabile della Procedura di Attivazione	Char	255

TC4 - PROGRAMMA

NOME CAMPO	DESCRIZIONE	FORMATO	
		TIPO	DIMENSIONE
COD_PROGRAMMA	Codice del Programma	Char	50
DESCRIZIONE_PROGRAMMA	Indica la descrizione corrispondente al Codice del Programma	Char	255
FONDO	Indica il Fondo di riferimento del Programma	Char	100
CODICE_TIPOLOGIA_PROGRAMMA	Codice della tipologia di Programma/Intervento	Char	10

TC5 - TIPO OPERAZIONE

NOME CAMPO	DESCRIZIONE	FORMATO	
		TIPO	DIMENSIONE
TIPO_OPERAZIONE	Codice identificativo della tipologia di Operazione	Char	11
CODICE_NATURA_CUP	Indica il Riferimento della classificazione Natura CUP	Char	5
DESCRIZIONE_NATURA_CUP	Indica la descrizione corrispondente al Codice identificativo della Natura CUP	Char	255
CODICE_TIPOLOGIA_CUP	Indica il Riferimento della classificazione della Tipologia CUP	Char	5
DESCRIZIONE_TIPOLOGIA_CUP	Indica la descrizione corrispondente al Codice identificativo della Tipologia CUP	Char	255
ORIGINE_DATO	Indica la fonte/provenienza dell'informazione	Char	10

TC6 - TIPO AIUTO

NOME CAMPO	DESCRIZIONE	FORMATO	
		TIPO	DIMENSIONE
TIPO_AIUTO	Indica il codice della casistica relativa agli eventuali regimi di aiuto sulla cui base è concesso il finanziamento	Char	2
DESCRIZIONE_TIPO_AIUTO	Indica la descrizione della casistica relativa agli eventuali regimi di aiuto sulla cui base è concesso il finanziamento	Char	100

TC7 - PROGETTO COMPLESSO

NOME CAMPO	DESCRIZIONE	FORMATO	
		TIPO	DIMENSIONE
COD_PRG_COMPLESSO	Codice indicante il progetto complesso nel quale il progetto è ricompreso	Char	30
DESCRIZIONE_PROGETTO_COMPLESSO	Indica la descrizione del progetto complesso nel quale il progetto è ricompreso	Char	500
COD_PROGRAMMA	Contiene il Codice identificativo dei Programmi ai quali il Progetto Complesso si riferisce	Char	4000
CODICE_TIPO_COMPLESSITA	Codice indicante la tipologia della complessità (modalità di aggregazione)	Char	10
DESCRIZIONE_TIPO_COMPLESSITA	Indica la descrizione della tipologia della complessità (modalità di aggregazione)	Char	255

TC8 - GRANDE PROGETTO

NOME CAMPO	DESCRIZIONE	FORMATO	
		TIPO	DIMENSIONE
GRANDE_PROGETTO	Codice Grande Progetto.	Char	50
DESCRIZIONE_GRANDE_PROGETTO	Indica la descrizione corrispondente al Grande Progetto	Char	255
COD_PROGRAMMA	Codice del Programma di riferimento del Grande Progetto	Char	50

TC9 - TIPO LIVELLO ISTITUZIONE

NOME CAMPO	DESCRIZIONE	FORMATO
------------	-------------	---------

		TIPO	DIMENSIONE
LIV_ISTITUZIONE_STR_FIN	Indica se il sostegno mediante Strumenti Finanziari è istituito a livello Europeo o Nazionale/ Regionale/Trasnazionale o Trasfrontaliero. Art. 38 (1) (a) e (b) del Reg. 1303/2013	Char	3
DESCRIZIONE_LIVELLO_ISTITUZIONE	Indica la descrizione corrispondente al livello di istituzione dello Strumento Finanziario	Char	1000

TC10 - TIPO LOCALIZZAZIONE

NOME CAMPO	DESCRIZIONE	FORMATO	
		TIPO	DIMENSIONE
TIPO_LOCALIZZAZIONE	Indica il codice della tipologia di localizzazione del progetto	Char	5
DESCRIZIONE_TIPO_LOCALIZZAZIONE	Indica la descrizione della tipologia di localizzazione del progetto	Char	255

TC11 - TIPO CLASSIFICAZIONE

NOME CAMPO	DESCRIZIONE	FORMATO	
		TIPO	DIMENSIONE
TIPO_CLASS	Indica la tipologia di classificazione ammessa per il progetto	Char	10
DESCRIZIONE_TIPO_CLASSIFICAZIONE	Indica la descrizione della tipologia di classificazione	Char	255
ORIGINE_CLASSIFICAZIONE	Indica l'ambito della tipologia di classificazione, ovvero se rientra nelle classificazioni dei regolamenti comunitari o dell'Accordo di partenariato o altra provenienza	Char	10

TC12.1 - CAMPO INTERVENTO

Tabella Campo Intervento - Cfr. Allegato I al Reg. (CE) n. 215/2014.

NOME CAMPO	DESCRIZIONE	FORMATO	
		TIPO	DIMENSIONE
COD_CLASSIFICAZIONE_CI	Indica il codice del Campo di Intervento	Char	200
DESC_CLASSIFICAZIONE_CI	Indica la descrizione del Campo di Intervento	Char	1000
SPEC_MACROAGGR_CI	Indica la descrizione della Specifica del Macroaggregato del Campo di Intervento	Char	1000
COD_MACROAGGR_CI	Indica il codice del Macroaggregato del Campo di Intervento	Char	10
DESC_MACROAGGR_CI	Indica la descrizione riferita al codice del Macroaggregato del Campo di Intervento	Char	1000
ORIGINE_DATO	Indica la fonte/provenienza dell'informazione	Char	10

TC12.2 - FORME FINANZIAMENTO

Tabella Forme Finanziamento - Cfr. Allegato I al Reg. (CE) n. 215/2014.

NOME CAMPO	DESCRIZIONE	FORMATO	
		TIPO	DIMENSIONE
COD_CLASSIFICAZIONE_FI	Indica il codice della Forma di Finanziamento	Char	200
DESC_CLASSIFICAZIONE_FI	Indica la descrizione della Forma di Finanziamento	Char	1000
ORIGINE_DATO	Indica la fonte/provenienza dell'informazione	Char	10

TC12.3 - TIPO TERRITORIO

Tabella Tipo Territorio - Cfr. Allegato I al Reg. (CE) n. 215/2014.

NOME CAMPO	DESCRIZIONE	FORMATO	
		TIPO	DIMENSIONE
COD_CLASSIFICAZIONE_TT	Indica il codice del Tipo territorio	Char	200
DESC_CLASSIFICAZIONE_TT	Indica la descrizione del Tipo territorio	Char	1000

ORIGINE_DATO	Indica la fonte/provenienza dell'informazione	Char	10
--------------	---	------	----

TC12.4 - MECCANISMI EROGAZIONE TERRITORIALE

Tabella Meccanismi di Erogazione Territoriale - Cfr. Allegato I al Reg. (CE) n. 215/2014.

NOME CAMPO	DESCRIZIONE	FORMATO	
		TIPO	DIMENSIONE
COD_CLASSIFICAZIONE_MET	Indica il codice dei Meccanismi di Erogazione Territoriale	Char	200
DESC_CLASSIFICAZIONE_MET	Indica la descrizione dei Meccanismi di Erogazione Territoriale	Char	1000
ORIGINE_DATO	Indica la fonte/provenienza dell'informazione	Char	10

TC12.5 - ATTIVITÀ ECONOMICHE

Tabella Attività Economiche - Cfr. Allegato I al Reg. (CE) n. 215/2014.

NOME CAMPO	DESCRIZIONE	FORMATO	
		TIPO	DIMENSIONE
COD_CLASSIFICAZIONE_AE	Indica il codice delle Attività Economiche	Char	200
DESC_CLASSIFICAZIONE_AE	Indica la descrizione delle Attività Economiche	Char	1000
ORIGINE_DATO	Indica la fonte/provenienza dell'informazione	Char	10

TC12.6 - DIMENSIONE TEMATICA SECONDARIA

Tabella Dimensione Tematica Secondaria - Cfr. Allegato I al Reg. (CE) n. 215/2014.

NOME CAMPO	DESCRIZIONE	FORMATO	
		TIPO	DIMENSIONE
COD_CLASSIFICAZIONE_DTS	Indica il codice della Dimensione Tematica Secondaria	Char	200
DESC_CLASSIFICAZIONE_DTS	Indica la descrizione della Dimensione Tematica Secondaria	Char	1000
ORIGINE_DATO	Indica la fonte/provenienza dell'informazione	Char	10

TC12.7 - RISULTATO ATTESO

Tabella Risultato Atteso - Cfr. Accordo di Partenariato.

NOME CAMPO	DESCRIZIONE	FORMATO	
		TIPO	DIMENSIONE
COD_CLASSIFICAZIONE_RA	Indica il codice del Risultato Atteso	Char	200
DESC_CLASSIFICAZIONE_RA	Indica la descrizione del Risultato Atteso	Char	1000
COD_OBIETTIVO_TEM	Indica il codice dell'Obiettivo Tematico	Char	50
DESC_OBIETTIVO_TEM	Indica la descrizione dell'Obiettivo Tematico	Char	1000
ORIGINE_DATO	Indica la fonte/provenienza dell'informazione	Char	10

TC12.8 - TIPOLOGIA INTERVENTO FEASR

Tipologia Intervento PSR FEASR.

NOME CAMPO	DESCRIZIONE	FORMATO	
		TIPO	DIMENSIONE
COD_CLASSIFICAZIONE_TI	Il codice è rappresentato dalla concatenazione dei valori dei campi 'Codice Tipologia di Intervento, Codice Sottomisura, Codice Misura, Codice Focus Area, Codice Priorità e Codice Programma'	Char	200
COD_TIPO_INTERVENTO	Indica il codice della Tipologia Intervento FEASR		50
DESC_TIPO_INTERVENTO	Indica la descrizione della Tipologia Intervento FEASR	Char	1000

COD_SOTTOMISURA	Indica il codice della Sottomisura	Char	20
DESC_SOTTOMISURA	Indica la descrizione della Sottomisura	Char	1000
COD_MISURA	Indica il codice della Misura	Char	20
DESC_MISURA	Indica la descrizione della Misura	Char	1000
COD_FOCUS_AREA	Indica il codice della Focus Area	Char	20
DESC_FOCUS_AREA	Indica la descrizione della Focus Area	Char	1000
COD_PRIORITA	Indica il codice della Priorità	Char	20
DESC_PRIORITA	Indica la descrizione della Priorità	Char	1000
COD_PROGRAMMA	Codice del Programma (PSR di riferimento)	Char	50
ORIGINE_DATO	Indica la fonte/provenienza dell'informazione	Char	10

TC12.9 - ALTRE CLASSIFICAZIONI

NOME CAMPO	DESCRIZIONE	FORMATO	
		TIPO	DIMENSIONE
COD_CLASSIFICAZIONE	Indica il codice della classificazione	Char	200
DESC_CLASSIFICAZIONE	Indica la descrizione della classificazione	Char	1000
TIPO_CLASS	Indica la tipologia di classificazione ammessa per comunicare eventuali altre Classificazioni	Char	10
COD_RAGGRUPPAMENTO	Indica il codice del raggruppamento della classificazione	Char	10
DESC_RAGGRUPPAMENTO	Indica la descrizione del raggruppamento della classificazione	Char	1000
ORIGINE_DATO	Indica la fonte/provenienza dell'informazione	Char	10

TC12.10 - AZIONE - LINEA DI AZIONE

NOME CAMPO	DESCRIZIONE	FORMATO	
		TIPO	DIMENSIONE
COD_CLASSIFICAZIONE_LA	Indica l'Azione - Linea di Azione; tale codice è rappresentato dalla concatenazione dei valori dei campi 'Codice Linea Azione', 'Codice Classificazione RA', 'Codice Programma'	Char	200
COD_LINEA_AZIONE	Indica il codice dell'Azione - Linea di Azione	Char	50

DESC_LINEA_AZIONE	Indica la descrizione dell'Azione - Linea di Azione	Char	1000
COD_CLASSIFICAZIONE_RA	Indica il codice del Risultato Atteso	Char	50
DESC_CLASSIFICAZIONE_RA	Indica la descrizione del Risultato Atteso	Char	1000
COD_PROGRAMMA	Codice del Programma di riferimento	Char	50
ORIGINE_DATO	Indica la fonte/provenienza dell'informazione	Char	10

TC13 - GRUPPO VULNERABILE PROGETTO

NOME CAMPO	DESCRIZIONE	FORMATO	
		TIPO	DIMENSIONE
COD_VULNERABILI	Indica il codice del gruppo vulnerabile a cui appartiene il progetto	Char	3
DESCR_VULNERABILI	Indica la descrizione del gruppo vulnerabile a cui appartiene il progetto	Char	255

TC14 - SPECIFICA STATO

NOME CAMPO	DESCRIZIONE	FORMATO	
		TIPO	DIMENSIONE
SPECIFICA_STATO	Indica la motivazione per cui un progetto non è più attivo rispetto al Programma	Char	10
DESCR_SPECIFICA_STATO	Indica la descrizione della specifica stato	Char	255

TC15 - STRUMENTO ATTUATIVO

NOME CAMPO	DESCRIZIONE	FORMATO	
		TIPO	DIMENSIONE
COD_STRU_ATT	Indica il codice dello Strumento Attuativo	Char	10
DESCR_STRUMENTO ATTUATIVO	Indica la descrizione dello Strumento Attuativo	Char	500
DENOM_RESP_STRU_ATT	Indica la denominazione del soggetto/ente responsabile dello Strumento Attuativo	Char	500
DATA_APPROV_STRU_ATT	Indica la data approvazione/sottoscrizione dello strumento attuativo	Data	
COD_TIP_STRU_ATT	Indica il codice della tipologia dello strumento attuativo	Char	10
DESCR_TIP_STRU_ATT	Indica la descrizione della tipologia dello strumento attuativo	Char	255

TC16 - LOCALIZZAZIONE GEOGRAFICA

NOME CAMPO	DESCRIZIONE	FORMATO	
		TIPO	DIMENSIONE
CODICE_REGIONE	Indica il codice ISTAT della regione	Char	3
DESCRIZIONE_REGIONE	Indica la descrizione della regione	Char	255
CODICE_PROVINCIA	Indica il codice ISTAT della provincia	Char	3
DESCRIZIONE_PROVINCIA	Indica la descrizione della provincia	Char	255
CODICE_COMUNE	Indica il codice ISTAT del comune	Char	3
DESCRIZIONE_COMUNE	Indica la descrizione del comune	Char	255
NUTS_1	Rappresenta la denominazione dell'area geografica relativa al I livello della classificazione NUTS	Char	255
NUTS_2	Rappresenta la denominazione dell'area geografica relativa al II livello della classificazione NUTS	Char	255
NUTS_3	Denominazione dell'area geografica relativa al III livello della classificazione NUTS	Char	255

TC17 - MODALITÀ FORMATIVA

NOME CAMPO	DESCRIZIONE	FORMATO	
		TIPO	DIMENSIONE
COD_MODALITA_FORMATIVA	Indica il codice identificativo della modalità formativa	Char	10
DESCRIZIONE_MODALITÀ_FORMATIVA_SOTTOCLASSE	Indica la descrizione della sottoclasse della modalità formativa	Char	255
DESCRIZIONE_CLASSE	Indica la descrizione della classe della modalità formativa	Char	255
DESCRIZIONE_MACRO_CATEGORIA	Indica la descrizione della macro classe della modalità formativa	Char	255

TC18 - CONTENUTO FORMATIVO

NOME CAMPO	DESCRIZIONE	FORMATO	
		TIPO	DIMENSIONE
COD CONTENUTO FORMATIVO	Indica il codice identificativo del contenuto formativo	Char	10

DESCRIZIONE CONTENUTO_FORMATIVO	Indica la descrizione del contenuto formativo	Char	255
CODICE_SETTORE	Indica il Codice identificativo del settore	Char	4
DESCRIZIONE_SETTORE	Indica la descrizione del settore	Char	255

TC19 - CRITERIO SELEZIONE

NOME CAMPO	DESCRIZIONE	FORMATO	
		TIPO	DIMENSIONE
COD_CRITERI_SELEZIONE	Indica il codice identificativo del criterio di selezione	Char	3
DESCRIZIONE_CRITERIO_SELEZIONE	Indica la descrizione del criterio di selezione	Char	255

TC20 - ATTESTAZIONE FINALE

NOME CAMPO	DESCRIZIONE	FORMATO	
		TIPO	DIMENSIONE
COD_CRITERI_SELEZIONE	Indica il codice identificativo del criterio di selezione	Char	3
DESCRIZIONE_ATTESTAZIONE_FINALE	Indica la descrizione dell'attestazione finale	Char	255

TC21 - QUALIFICA

NOME CAMPO	DESCRIZIONE	FORMATO	
		TIPO	DIMENSIONE
COD_QUALIFICA	Indica il codice della Qualifica	Char	5
DESCRIZIONE_QUALIFICA	Indica la descrizione della Qualifica	Char	255
COD_AMMINISTRAZIONE	Codice della Amministrazione di riferimento	Char	50

TC22 - MOTIVO ASSENZA CIG

NOME CAMPO	DESCRIZIONE	FORMATO	
		TIPO	DIMENSIONE
MOTIVO_ASSENZA_CIG	Indica il codice del Motivo dell'assenza CIG	Char	3

DESC_MOTIVO_ ASSENZA_CIG	Indica la descrizione del Motivo dell'assenza CIG	Char	255
--------------------------	---	------	-----

TC23 - TIPO PROCEDURA AGGIUDICAZIONE

NOME CAMPO	DESCRIZIONE	FORMATO	
		TIPO	DIMENSIONE
TIPO_PROC_AGG	Indica il Codice della tipologia di procedura di aggiudicazione.	Char	10
DESCRIZIONE_TIPOLOGIA_ PROCEDURA_AGGIUDICAZIONE	Indica la descrizione e della tipologia di procedura di aggiudicazione	Char	255

TC24 - RUOLO SOGGETTO

NOME CAMPO	DESCRIZIONE	FORMATO	
		TIPO	DIMENSIONE
COD_RUOLO_SOG	Indica il Codice del Ruolo del soggetto correlato al progetto	Char	3
DESCRIZIONE_RUOLO_ SOGGETTO	Indica la descrizione del Ruolo del soggetto correlato al progetto	Char	255

TC25 - FORMA GIURIDICA

NOME CAMPO	DESCRIZIONE	FORMATO	
		TIPO	DIMENSIONE
FORMA_GIURIDICA	Indica il codice classificazione ISTAT delle forme giuridiche	Char	10
DESCRIZIONE_FORMA_ GIURIDICA	Indica la descrizione della classificazione ISTAT delle forme giuridiche	Char	1000
DIVISIONE	Indica la divisione di riferimento della Forma Giuridica; nel campo sono indicati il codice e la descrizione separati da '-'	Char	255
SEZIONE	Indica la sezione di riferimento della Forma Giuridica; nel campo sono indicati il codice e la descrizione separati da '-'	Char	255

TC26 - ATECO

NOME CAMPO	DESCRIZIONE	FORMATO	
		TIPO	DIMENSIONE
COD_ATECO_ANNO	Indica il codice della classificazione attività economica ATECO e l'anno di riferimento	Char	120

DESCRIZIONE_CODICE_ATECO	Indica la descrizione della classificazione attività economica ATECO	Char	1000
--------------------------	--	------	------

TC27 - CITTADINANZA

NOME CAMPO	DESCRIZIONE	FORMATO	
		TIPO	DIMENSIONE
CITTADINANZA	Indica il codice della cittadinanza del partecipante	Char	3
DESCRIZIONE_CITTADINANZA	Indica la descrizione della cittadinanza del partecipante	Char	255

TC28 - TITOLO STUDIO

NOME CAMPO	DESCRIZIONE	FORMATO	
		TIPO	DIMENSIONE
TITOLO_STUDIO	Indica il codice del Titolo di Studio del partecipante	Char	3
DESCRIZIONE_TITOLO_STUDIO	Indica la descrizione del Titolo di Studio del partecipante	Char	500
ISCED	Livello ISCED	Char	3

TC29 - CONDIZIONE MERCATO

NOME CAMPO	DESCRIZIONE	FORMATO	
		TIPO	DIMENSIONE
COND_MERCATO_INGRESSO	Indica il codice della condizione di mercato del lavoro del partecipante	Char	3
DESCRIZIONE_CONDIZIONE_MERCATO	Indica la descrizione della condizione di mercato del lavoro del partecipante	Char	255

TC30 - DURATA RICERCA

NOME CAMPO	DESCRIZIONE	FORMATO	
		TIPO	DIMENSIONE
DURATA_RICERCA	Indica il codice identificativo della durata della ricerca	Char	3
DESCRIZIONE_DURATA_RICERCA	Indica la descrizione e della durata della ricerca	Char	255

TC31 - GRUPPO VULNERABILE PARTECIPANTE

NOME CAMPO	DESCRIZIONE	FORMATO	
		TIPO	DIMENSIONE
CODICE_VULNERABILE_PA	Indica il codice del gruppo vulnerabile a cui appartiene il partecipante	Char	3
DESCR_VULNERABILE_PA	Indica la descrizione del gruppo vulnerabile a cui appartiene il partecipante	Char	255

TC32 - STATO PARTECIPANTE

NOME CAMPO	DESCRIZIONE	FORMATO	
		TIPO	DIMENSIONE
STATO PARTECIPANTE	Indica il codice dell'effettiva partecipazione al corso di formazione	Char	3
DESCRIZIONE_STATO_PARTECIPANTE	Indica la descrizione dell'effettiva partecipazione al corso di formazione	Char	255

TC33 - FONTE FINANZIARIA

NOME CAMPO	DESCRIZIONE	FORMATO	
		TIPO	DIMENSIONE
COD_FONDO	Indica il fondo (es. Fondo di Sviluppo e Coesione) che, nell'ambito di una specifica fonte (es. Stato) concorre al finanziamento del progetto	Char	10
DESCRIZIONE_FONDO	Indica la descrizione del fondo	Char	100
COD_FONTE	Indica la fonte (es. Stato) che concorre al finanziamento del progetto	Char	2
DESCRIZIONE_FONTE	Indica la descrizione della fonte	Char	250

TC34 - DELIBERA CIPE

NOME CAMPO	DESCRIZIONE	FORMATO	
		TIPO	DIMENSIONE
COD_DEL_CIPE	Indica il Codice della Delibera CIPE	Num	5
NUMERO	Indica il Numero della Delibera CIPE	Num	5
ANNO	Indica l'Anno della Delibera CIPE	Num	4
TIPO_QUOTA	Indica la tipologia di quota della Delibera CIPE	Char	5

DESCRIZIONE_QUOTA	Indica la descrizione della quota	Char	200
-------------------	-----------------------------------	------	-----

TC35 - NORMA

NOME CAMPO	DESCRIZIONE	FORMATO	
		TIPO	DIMENSIONE
COD_NORMA	Indica il Codice della Norma	Num	5
TIPO_NORMA	Indica il Codice tipologia del riferimento normativo	Char	5
DESCRIZIONE_NORMA	Indica la descrizione della norma	Char	500
NUMERO_NORMA	Indica il numero del riferimento normativo	Num	5
ANNO_NORMA	Indica l'Annualità del riferimento normativo	Num	4

TC36 - LIVELLO GERARCHICO

NOME CAMPO	DESCRIZIONE	FORMATO	
		TIPO	DIMENSIONE
COD_LIV_GERARCHICO	Contiene il codice da comunicare al fine di rilevare il livello gerarchico di rilevazione del dato nell'ambito del Programma	Char	100
VALORE_DATI_RILEVATI	Contiene i valori dei vari livelli gerarchici di monitoraggio nell'ambito del Programma, separati tra loro da un carattere speciale	Char	1000
DESCRIZIONE_CODICE_LIVELLO GERARCHICO	Contiene le descrizioni dei vari livelli gerarchici di monitoraggio nell'ambito del Programma, separati tra loro da un carattere speciale	Char	4000
COD_STRUTTURA_PROT	Codice della Struttura del protocollo per il quale è ammesso il livello di rilevazione	Char	255

TC37 - VOCE SPESA

NOME CAMPO	DESCRIZIONE	FORMATO	
		TIPO	DIMENSIONE

VOCE_SPESA	Contiene il Codice identificativo della voce di spesa	Char	10
DESCRIZIONE_VOCE_SPESA	Indica la descrizione della voce di spesa	Char	255
CODICE_NATURA_CUP	Indica il Riferimento della classificazione Natura CUP	Char	5
DESCRIZIONE_NATURA_CUP	Indica la descrizione della Natura CUP	Char	255

TC38 - CAUSALE DISIMPEGNO

NOME CAMPO	DESCRIZIONE	FORMATO	
		TIPO	DIMENSIONE
CAUSALE_DISIMPEGNO	Indica il codice identificativo della causale del disimpegno	Char	3
DESCRIZIONE_CAUSALE_DISIMPEGNO	Indica la descrizione della causale del disimpegno	Char	255

TC39 - CAUSALE PAGAMENTO

NOME CAMPO	DESCRIZIONE	FORMATO	
		TIPO	DIMENSIONE
CAUSALE_PAGAMENTO	Indica il codice identificativo che specifica la causale del Pagamento/Rettifica	Char	3
DESCRIZIONE_CAUSALE_PAGAMENTO	Indica la descrizione della causale del Pagamento/Rettifica	Char	255
TIPOLOGIA_PAGAMENTO	Indica la tipologia del pagamento	Char	5

TC40 - TIPO PERCETTORE

NOME CAMPO	DESCRIZIONE	FORMATO	
		TIPO	DIMENSIONE
TIPO_PERCETTORE	Indica la tipologia del Soggetto Percettore	Char	3
DESCRIZIONE_TIPO_PERCETTORE	Indica la descrizione della tipologia del Soggetto Percettore	Char	255

TC41 DOMANDA PAGAMENTO

NOME CAMPO	DESCRIZIONE	FORMATO	
		TIPO	DIMENSIONE
ID_DOMANDA_PAGAMENTO	Indica il codice della domanda di pagamento; il campo risulta valorizzato dalla concatenazione dei valori del Numero, Anno e Versione Domanda	Char	100
PROGRAMMA	Indica la descrizione corrispondente al Codice del Programma	Char	50
FONDO	Indica il Fondo di riferimento del Programma	Char	10

TC42 - INDICATORI DI RISULTATO COMUNI NAZIONALI/COMUNITARI

NOME CAMPO	DESCRIZIONE	FORMATO	
		TIPO	DIMENSIONE
COD_INDICATORE	Indica il codice che individua il valore dell'indicatore di risultato	Char	80
DESCRIZIONE_INDICATORE	Indica la descrizione corrispondente al codice che individua il valore dell'indicatore di risultato	Char	500
FONTE_DATO	Indica la fonte/provenienza dell'informazione	Char	10

TC43 - INDICATORI DI RISULTATO DEFINITI DAL PROGRAMMA

NOME CAMPO	DESCRIZIONE	FORMATO	
		TIPO	DIMENSIONE
COD_INDICATORE	Il campo risulta valorizzato dalla concatenazione dei valori del Codice Indicatore e del Codice Programma	Char	80
COD_INDICATORE_RIS	Indica il codice dell'indicatore di Risultato del Programma	Char	30
DESCRIZIONE_INDICATORE	Indica la descrizione corrispondente al codice che individua il valore dell'indicatore di risultato	Char	500
COD_PROGRAMMA	Codice del Programma di riferimento valido per l'indicatore di risultato specifico	Char	50
FONTE_DATO	Indica la fonte/provenienza dell'informazione	Char	10

TC44 - INDICATORI DI OUTPUT COMUNI NAZIONALI/COMUNITARI

NOME CAMPO	DESCRIZIONE	FORMATO	
		TIPO	DIMENSIONE
COD_INDICATORE	Indica il codice dell'indicatore di output	Char	80
DESCRIZIONE_INDICATORE	Indica la descrizione dell'indicatore di output	Char	500
UNITA'_MISURA	Indica il codice unità di misura associata all'indicatore	Char	5
DESC_UNITA'_MISURA	Indica la descrizione dell'unità di misura associata all'indicatore	Char	255
FLAG_CALCOLO	Flag che consente di attivare dei calcoli nel sistema	Char	1
FONTE_DATO	Indica la fonte/provenienza dell'informazione	Char	10

TC45 - INDICATORI DI OUTPUT DEFINITI DAL PROGRAMMA

NOME CAMPO	DESCRIZIONE	FORMATO	
		TIPO	DIMENSIONE
COD_INDICATORE	Il campo risulta valorizzato dalla concatenazione dei valori del Codice Indicatore di output e del Codice Programma	Char	80
COD_INDICATORE_OUT	Indica il codice dell'indicatore di output del Programma	Char	30
DESCRIZIONE_INDICATORE	Indica la descrizione dell'indicatore di output	Char	500
COD_PROGRAMMA	Codice del Programma di riferimento valido per l'indicatore di output specifico	Char	50
UNITA'_MISURA	Indica il codice unità di misura associata all'indicatore	Char	5
DESC_UNITA'_MISURA	Indica la descrizione dell'unità di misura associata all'indicatore	Char	255
FONTE_DATO	Indica la fonte/provenienza dell'informazione	Char	10

TC46 - FASE PROCEDURALE

NOME CAMPO	DESCRIZIONE	FORMATO	
		TIPO	DIMENSIONE
COD_FASE	Indica il codice identificativo della fase procedurale	Char	10
DESCRIZIONE_FASE	Descrizione della fase procedurale	Char	255
CODICE_NATURA_CUP	Indica il codice di riferimento della classificazione Natura CUP	Char	5
DESCRIZIONE_NATURA_CUP	Indica la descrizione di riferimento della classificazione Natura CUP	Char	255

TC47 - STATO DEL PROGETTO

NOME CAMPO	DESCRIZIONE	FORMATO	
		TIPO	DIMENSIONE
STATO_PROGETTO	Indica il codice riferito allo stato del progetto	Char	3
DESCR_STATO_PRG	Indica la descrizione dello stato del progetto	Char	255

TC48 - TIPO PROCEDURA ATTIVAZIONE ORIGINARIA

NOME CAMPO	DESCRIZIONE	FORMATO	
		TIPO	DIMENSIONE
TIP_PROC_ATT_ORIG	Indica il codice della Tipologia della Procedura di Attivazione Originaria, da indicare nell'apposito campo della Struttura	Num	2
DESCRIZIONE_TIPO_PROCEDURA_ORIG	Indica la descrizione della tipologia della Procedura di Attivazione Originaria	Char	255

TC49 - CAUSALE TRASFERIMENTO

NOME CAMPO	DESCRIZIONE	FORMATO	
		TIPO	DIMENSIONE
CAUSALE TRASFERIMENTO	Indica il codice della causale del trasferimento	Num	3
DESCRIZIONE_CAUSALE_T RASFERIMENTO	Indica la descrizione della causale del trasferimento	Char	255

RETERURALE NAZIONALE 20142020

RETE RURALE NAZIONALE

Autorità di gestione
Ministero delle politiche agricole alimentari, forestali e del turismo
Via XX Settembre, 20 Roma
www.reterurale.it
redazionerrn@politicheagricole.it
[@reterurale](https://www.facebook.com/reterurale)
www.facebook.com/reterurale